


KOMMUNEHEFTE



FOLKE- OG BUSTADTELJING 1980

1525 **STRANDA**

STATISTISK SENTRALBYRÅ
KONGSVINGER



FOLKE- OG BUSTADTELJING
1. NOVEMBER 1980

1525 STRANDA

STATISTISK SENTRALBYRÅ
KONGSVINGER 1981

ISBN 82-537-1279-0

FØREORD

Hovudformålet med Folke- og bustadteljing 1980 var å gi eit bilete av befolkningen og levekåra i det norske samfunnet ved å sjå opplysningar om alder, kjønn, yrke, arbeid, inntekt, utdanning, butilhøve o.l. i samanheng.

Eit anna viktig formål var å gi statistikk for mindre geografiske område, som kommunar og delar av kommunar. Dei statistiske kommunehefta gir dei første resultatata frå teljinga for å dekkje dette formålet. Fleire resultat for den enkelte kommunen vil liggje føre som eit sett upubliserte tabellar (ei "tabellpakke") kort tid etter at hefta er gitt ut. Tabellane vil bli leverte som utskrift på papir eller micro-fiche, etter ønskje frå brukaren.

Når kommunehefta for alle kommunar i eit fylke er publiserte, vil det bli laga eit samandrag for heile fylket med tabellar som svarar til dei som finst i kommunehefta. Når kommunehefta for heile landet er utkomne, vil det også bli laga eit samandrag for heile landet. Tilsvarande samandrag for fylka og heile landet vil bli laga av den "tabellpakka" som er nemnt ovanfor.

Resultata frå Folke- og bustadteljing 1980 vil elles bli gitt i tabellpublikasjonar som vil kaste lys over spesielle emne, bl.a. sysselsetjing, bustadtilhøve, familiar og hushald. Resultata vil også bli viste i kart og diagram. Bl.a. vil det bli laga busetjingskart som svarar til dei som vart laga i samband med Folke- og bustadteljing 1970.

Statistisk Sentralbyrå, Oslo/Kongsvinger, 4. november 1981

Arne Øien

Johan-Kristian Tønder

INNHALD

	Side
Tabellregister	7
Tekstdel	
1. Opplegg og gjennomføring	8
1.1. Omfang	8
1.2. Grunnlag for statistikken	8
1.3. Datainnsamling	8
2. Feilkjelder	9
3. Omgrep og kjennemerke	9
3.1. Personkjennemerke	9
3.2. Familie- og hushaldstype	14
3.3. Bustadkjennemerke	15
3.4. Inndelinga i grunnkrinsar	17
4. Bruk av tabellane	18
5. Merknader til tabellane	18
Tabelldel	19
Vedlegg	
1. Grunnkrinsar i 1980 og teljingskrinsar i 1970. Endringar i kommuneinndelinga frå 1970 til 1980	35
2. Kart over grunnkrinsinndelinga	37
3. Kart over tettstader	39
4. Personskjema	41
5. Bustadskjema	43

Standardteikn i tabellar

- : Tal kan ikkje offentleggjerast
- Null

TABELLREGISTER

	Side
1. Folkemengda ved folketeljingane 1801 - 1980	19
2. Folkemengda etter kjønn, ekteskapeleg status og alder. 1/11 1980	19
3. Folkemengda etter trussamfunn/viktigaste kjelde til livsopphald, kjønn og alder. 1/11 1980	19
4. Personar 16-66 år etter yrkesaktivitet, arbeidstid, kjønn og høgste utdanning. 1/11-79 - 31/10-80	20
5. Personar 16 år og over, etter yrkesaktivitet, arbeidstid, kjønn og alder. 1/11-79 - 31/10-80	21
6. Yrkesaktive 16 år og over, etter alder og næring. 1/11-79 - 31/10-80	21
7. Yrkesaktive 16 år og over, etter kjønn, arbeidstid og næring/yrkesfelt. 1/11-79 - 31/10-80	22
8. Yrkesaktive 16 år og over i arbeid i veka 25/10 - 31/10 1980, etter kjønn, arbeidstid i veka og næring/yrkesfelt	23
9. Yrkesaktive 16 år og over med fast oppmøteplass på arbeid i veka 25/10 - 31/10 1980, etter talet på arbeidsreiser, reisetid og yrkesfelt/oppmøteplass	24
10. Yrkesaktive 16 år og over med fast arbeidsreise i veka 25/10 - 31/10 1980, etter reise- måte, oppmøteplass, talet på arbeidsreiser og reisetid	25
11. Bustader etter hustype og talet på rom. Busette etter talet på rom i bustaden. 1/11 1980	26
12. Bustader etter byggjeår for huset og hustype/eige-/leigeform. Busette og rom, etter byggjeår for huset. 1/11 1980	26
13. Bustader etter viktigaste kjelde til oppvarming og byggjeår/installasjon av pipe. Busette etter bustadens viktigaste kjelde til oppvarming. 1/11 1980	27
14. Bustader etter sanitærutstyr og talet på rom. Busette etter bustadens sanitærutstyr. 1/11 1980	27
15. Bustader, rom og busette, etter hustype. 1/11 1980	28
16. Bustader etter eige-/leigeform og areal. Busette etter eige-/leigeforhold til bustaden. 1/11 1980	28
17. Bustader, busette og rom, etter busette pr. rom i bustaden. 1/11 1980	28
18. Bustader etter talet på rom og talet på busette. 1/11 1980	29
19. Familiar og personar, etter familietype, hushaldstypen og talet på familiar i hushaldet/ yrkesaktivitet i familien. 1/11 1980	29
20. Familiar og personar i privathushald, etter familietype og eige-/leigeforhold til bustaden/talet på rom i bustaden. 1/11 1980	30
21. Talet på privathushald med utvalde kjenneteikn for bustadstandard, og disponering av personbil. Busette i slike hushald, etter alder. 1/11 1980	30
22. Folkemengda etter alder, kjønn og type bustadstrøk/grunnkrins. 1/11 1980	31
23. Yrkesaktive 16 år og over, etter næring, kjønn og type bustadstrøk/grunnkrins. 1/11 1980	<u>32</u>
24. Talet på privathushald med utvalde kjenneteikn for bustadstandard, og disponering av personbil. Bustadstrøk/grunnkrins. 1/11 1980	<u>34</u>

1. OPPLÈGG OG GJENNOMFØRING

1.1. Omfang

Folke- og bustadteljing 1980 omfattar alle personar (også utanlandske statsborgarar) som etter "Forskrifter om føringen og ordningen av folkeregistrene" fastsett av Statistisk Sentralbyrå den 26. november 1979, var registrert busette i Noreg på teljingstidspunktet den 1. november 1980.

Bustadteljinga har med alle privatbustader (private husvære m.m.) der minst ein person var registrert busett den 1. november 1980.

Husvære der det ikkje budde nokon eller der det berre budde nokon mellombels (t.d. ugifte personar som budde utanom foreldreheimen på grunn av skolegang, studiar), er ikkje med i teljinga. Det er heller ikkje innhenta opplysningar om husvære for forpleide i aldersheimar, pleieheimar og andre fellesinstitusjonar.

Eininga hus er ikkje med i teljinga denne gongen. Det blir likevel gitt enkelte opplysningar om det huset som husværet ligg i. I avsnitt 3 er det gjort nærare greie for bustadomgrepet (staden der ein person skal reknast som busett) og husværeamgrepet.

1.2. Grunnlag for statistikken

Dei fleste opplysningane i folke- og bustadteljinga byggjer på oppgåver som oppgåvegivarane har gitt direkte på egne skjema.

Personskjema vart sende til alle personar som hadde fylt 16 år eller fylte 16 år i 1980, (sjå vedlegg 4).

For personar under 16 år fekk Statistisk Sentralbyrå dei nødvendige opplysningane frå folke-registeret i den enkelte kommunen.

Opplysningane om det enkelte privathusværet er gitt på eige bustadskjema (sjå vedlegg 5).

Oppgåvene over utdanningsbakgrunnen til befolkningen er henta frå utdanningsopplysningane gitt i folketeljinga 1970 og "Arkivet for påbegynt og avsluttet utdanning" i Statistisk Sentralbyrå som inneheld alle utdanningar som ein person har avslutta i Noreg i perioden 1970 - 1980. I tillegg kjem oppgåver over utanlandsk utdanning gitt i folketeljinga 1980.

Oppgåver over alder, kjønn og andre demografiske kjenneteikn er henta frå Det sentrale personregister i Statistisk Sentralbyrå.

Nødvendige oppgåver over dei vernepliktige og sivile tenestepliktige er innhenta gjennom Forsvarets overkommando og Administrasjonen for sivile tenestepliktige.

Folke- og bustadteljing 1980 vart gjennomført med heimel i Statistikkloven av 25. april 1907 og Stortingsvedtak av 16. november 1978.

1.3. Datainnsamling

Ved folketeljinga i 1980 vart skjema sende i posten direkte til den enkelte personen. Før utsendinga tok til, vart namn og adresse ført på skjema. Det var Det sentrale personregister som danna grunnlaget for denne påføringa.

Kvar person fekk tilsendt sitt eige personskjema saman med ei rettleiing.

I tillegg fekk den eldste personen i familien eit bustadskjema. Med bustadskjemaet følgde også ein svarkonvolutt.

Utfylte personskjema frå alle som budde i husværet saman med eitt bustadskjema vart sende samla tilbake i svarkonvolutten. Dersom det budde fleire familiar i same husværet, nytta familiarne same svarkonvolutt og berre eitt bustadskjema vart utfylt. Innsamlingsmetoden gav derfor grunnlag for å danne buhushald (sjå nedanfor) i folke- og bustadteljinga.

Den enkelte personen er i teljinga rekna å ha bustaden sin i det husværet der vedkomande var registrert busett i folkeregisteret 1. november 1980. Innsamlinga av opplysningane viste at enkelte personar budde i eit anna husvære enn der dei var registrert busette i folkeregisteret. Dette gjaldt bl.a. ugifte studentar og skoleelevar som budde på hybel og som sende personskjemaet sitt i same svarkonvolutten som hybelverten. Dette gjaldt også personar som hadde flytta kort tid før 1. november

1980 og som gav opp bustadopplysningar på den nye adressa, medan flyttinga først vart registrert i folkeregisteret etter 1. november 1980. I slike tilfelle vart personane likevel rekna som busette i den bustaden/adressa dei var registrerte på i folkeregisteret 1. november 1980. I avsnitt 3 er det gjort greie for kvar ein person skal reknast som busett. I same avsnittet er det også gjort greie for omgrepet "buhushald".

Dei personane som ikkje hadde svara på folketeljings skjema til rett tid, fekk tilsendt ei adressert purring.

Dei som ikkje svara på den adresserte purringa, vart oppsøkte av teljarar som kravde inn oppgåvene.

2. FEILKJELDER

Under gjennomføring og bearbeiding av ei statistisk teljing vil det alltid kunne oppstå ulike feil som kan gi utslag i teljingsresultata.

Dei fleste feila oppstår vanlegvis under oppgåveinnhentinga og kjem av urette svar eller mangelfullt utfylte skjema.

Feil som oppstår under bearbeidinga er først og fremst knytte til koding av opplysningar, i vårt tilfelle spesielt opplysningane om næring og yrke.

For å få eit grunnlag til å vurdere kor omfattande feila er, vart det gjennomført ei kvalitetskontrollundersøking i samband med teljinga.

Resultata frå denne undersøkinga blir publiserte i serien Statistiske analyser. Resultata er venta å ligge føre i 1982 og vil ta for seg sentrale kjenneteikn frå bustaddelen av teljinga, og kjenneteikn for sysselsetjing og arbeidsmarknad.

3. OMGREP OG KJENNEMERKE

3.1. Personkjennemerke

Når ikkje annet er nemnt, refererer personopplysningane seg til 1. november 1980.

Bustad

Den enkelte personen er i teljinga rekna å ha bustaden sin i den kommunen og i det husværet der vedkomande var registrert som busett i folkeregisteret den 1. november 1980. Hovudregelen er her at ein person skal registrerast som busett der vedkomande regelmessig tek døgnkvila si.

Dei viktigaste registreringsreglane er elles:

Bustadtilhøve	Skal registrerast som busett i
Gift person som pga. arbeid, studiar, avtening av verneplikt e.l. oppheld seg utanom fellehusværet til ektefellane	Fellehusværet til ektefellane
Ugift person som pga. studiar, skolegang eller avtening av verneplikt oppheld seg utanom husværet til foreldre/forsørgjar	Husværet til foreldre/forsørgjar
Ugift person med eige arbeid og som vanlegvis ikkje bur hos foreldre/forsørgjar	Husværet der personen vanlegvis bur
Person som pga. ferie, besøk hos kjende, forretningsreise e.l. er fråverande frå husværet der vedkomande vanlegvis bur	Husværet der personen vanlegvis bur
Person som er forpleid i barneheim, aldersheim, pleieheim eller er sett bort i privat pleie	Barneheimen, aldersheimen, pleieheimen eller husværet der personen er i pleie
Person som er innlagd på sjukehus eller plassert på arbeidsskole, arbeidsanstalt eller i fengsel	Husværet der personen var busett før innlegginga eller plasseringa

Personar som ikkje kan heimførast til ein bestemt bustad, er rekna til gruppa "Utan fast bustad". Personar utan fast bustad er som regel registrerte som busette i den kommunen der dei sist hadde fast bustad.

I det følgjande er omgrepet "Busett" brukt i same tyding som omgrepet "Registrert busett".

Det er ikkje innhenta opplysningar om mellombels bustad. Det kan derfor ikkje bli gitt oppgaver over den tilstadeverande befolkninga.

Opplysningane frå Folke- og bustadteljing 1980 er ikkje nytta til å justere opplysningane i folkeregistra.

Alder

I fordelinga etter alder er den enkelte personen gruppert etter alder pr. 31. desember 1980 (Alder = 1980 - fødselsår).

Ekteskapeleg status

Det er brukt fire hovudgrupperingar etter ekteskapeleg status, nemleg ugifte, gifte, skilde og enkjer/enkjemenn.

Sambuande

Med sambuande meiner ein personar som lever saman (i ekteskapsliknande forhold) utan å ha inngått formelt ekteskap.

I gruppa sambuande er rekna berre dei personane som er registrert busette på same adressa i folkeregisteret 1. november 1980.

Trussamfunn

Det er brukt tre grupperingar etter trussamfunn, nemleg "Den norske kyrkja", "Trussamfunn utanfor den norske kyrkja" og "Ikkje tilslutta trussamfunn".

Personar under 16 år er som regel grupperte saman med foreldra sine. I dei tilfella foreldra ikkje høyrer til same gruppe, er barna førte til gruppa for uoppgitt.

Utdanning

Oppgåvene over utdanning omfattar enkeltutdanningar på heil- eller deltid som normalt varer minst 5 månader.

For personar med fleire enkeltutdanningar, er den utdanninga som samla varer lengst (normal tid for enkeltutdanninga tillagt den tida som krevst til føreutdanning) rekna som den høgaste utdanninga. Av utdanningar som samla varer like lenge, er den som er rekna som den viktigaste yrkesmessig, oppfatta som den høgaste utdanninga til personen. Utdanningsgrupperinga er gjort etter 1973-utgåva av Standard for utdanningsgruppering i offentleg norsk statistikk (Statistisk Sentralbyrås Håndbøker nr. 28).

Standarden er bygd opp som eit pyramidisk klassifikasjonssystem.

Enkeltutdanningane er først ordna i grove grupper som i standarden blir kalla utdanningsnivå. Innanfor kvart nivå er det først gjort ei sortering etter fagfelt, dernest ei finare sortering i faggrupper.

Inndelinga i nivå eller hovudgrupper er gjort på denne måten:

0. Inga utdanning og utdanning på førskolenivå (utdanning for 6-åringar og mindre barn)
1. Utdanning på barneskolenivå (1 - 6 år, førskoleutdanning ikkje medrekna)
2. Utdanning på ungdomsskolenivå (7 - 9 år)
3. Utdanning på gymnasnivå I (10 år)
4. Utdanning på gymnasnivå II (11 - 12 år)
5. Utdanning på universitets- og høgskolenivå I (13 - 14 år)
6. Utdanning på universitets- og høgskolenivå II (15 - 16 år)
7. Utdanning på universitets- og høgskolenivå III (17 - 18 år)
8. Utdanning på forskarnivå (over 18 år)
9. Uoppgitt utdanning.

I tabellane over høgaste utdanninga til personen frå folketeljinga er gruppene 0 og 9 slått saman til ei gruppe.

Fagfelta er i standarden spesifiserte slik:

1. Allment fagfelt
2. Humaniora og estetikk
3. Undervisning
4. Administrasjon, økonomi, samfunnsvitskap og jus
5. Industri, handverk, naturvitskap og teknikk
6. Samferdsel
7. Helsevesen
8. Jordbruk, skogbruk og fiske
9. Tenesteyting og forsvar.

I tabellane frå folketeljinga er berre dei viktigaste fagfelta under dei ulike nivå- eller hovudgruppene spesifiserte. Dei andre fagfelta er slått saman til ei gruppe.

I folketeljinga 1970 vart det gjort ei tre-deling av gymnasnivået i standarden etter kor lenge utdanninga vara, 10 år, 11 år og 12 år.

I folketeljinga 1980 følgjer inndelinga grupperinga i standarden, nemleg ei gruppering på 10 år og 11-12 år.

Fagutdanningar avslutta før 1972/73 og som ikkje byggjer på examen artium blir i teljinga 1980 koda med 8 års allmennutdanning som grunnlag. Fagutdanningar avlagde etter 1972/73 blir koda med 9 år som grunnlag.

Viktigaste kjelde til livsopphald

Personar 16 år og over er grupperte etter den kjelda til livsopphald som var viktigast dei siste 12 månadene før teljingstidspunktet, dvs. frå 1. november 1979 fram til 1. november 1980. For personar under 16 år som er busette i privathushald er inntekta frå andre personar alltid rekna som viktigaste kjelde til livsopphald.

For personar under 16 år som er busette i felleleshushald er pensjon, trygd rekna som viktigaste kjelde til livsopphald.

Med "inntekt av eige arbeid" er meint inntekt av eigen yrkesaktivitet.

"Pensjon, trygd" omfattar sjuketrygd, arbeidsløysetrygd, forsørgjartrygd, uføretrygd, alderstrygd, yrkesskadetrygd, krigspensjon, bedriftspensjon o.l.

Som "stipend, lån, formue, føderåd, leigeinntekt eller anna formuesinntekt" blir også rekna utbetalingar i samband med livsforsikring eller individuell pensjonsforsikring. Underhald frå andre enn privatpersonar (t.d. stønader frå det offentlege, institusjonar eller bedrifter), så nær som pensjon og trygd blir også rekna med her.

Personar som har inntekta til andre personar som viktigaste kjelde til livsopphald er grupperte under "inntekt av eige arbeid eller andre personars arbeid/inntekt". Dette gjeld uansett om inntekta kjem frå arbeid, pensjon, trygd eller stipend, lån m.m.

Yrkesaktivitet

I Folke- og bustadteljing 1980 er det innhenta oppgåver om yrkesaktiviteten både for dei siste 12 månadene før teljingstidspunktet og den siste veka før teljingstidspunktet.

Som yrkesaktivitet er rekna alt arbeid som blir utført mot betaling i form av lønn, inntekt av eiga bedrift, provisjon, honorar o.l. Arbeid som familiemedlem utan fast lønn i familiebedrift (t.d. gardsbruk, butikk) og verneplikts-/sivilteneste er også rekna som yrkesaktivitet.

Som yrkesaktive dei siste 12 månadene er rekna personar 16 år og over som utførte yrkesaktivitet som vara minst 100 timar i denne perioden.

Som yrkesaktive den siste veka før teljingstidspunktet er rekna personar 16 år og over som utførte yrkesaktivitet som vara minst 1 time i denne veka. Personar som var midlertidig borte frå arbeidet heile veka på grunn av sjukdom, permisjon, ferie e.l. er ikkje rekna med blant dei yrkesaktive.

Arbeidstid

Det er innhenta oppgåver over arbeidstida både for dei siste 12 månadene før teljingstidspunktet og den siste veka før teljingstidspunktet.

Arbeidstida omfattar all den tida som er gått med til yrkesaktivitet. Arbeidstid som har gått med til førebuing i tillegg til ordinær arbeidstid, er også rekna med (t.d. førebuingar i tillegg til ordinær undervisningstid for lærarar). Tid som er brukt til skolearbeid, studiar og husarbeid for eigen familie, er ikkje rekna med.

Fråvær på grunn av sjukdom, permisjon, ferie e.l. er heller ikkje rekna med i arbeidstida.

Generelt om grupperinga etter næring, yrke og yrkesstatus

Personar 16 år og over med yrkesaktivitet er grupperte på næring etter kva slags verksemd det er i den bedrifta der den enkelte arbeidde heile tida eller lengst tid dei siste 12 månadene før teljingstidspunktet. Desse personane er vidare grupperte på det yrket og den yrkesstatusen som dei hadde heile tida eller lengst tid i denne bedrifta i 12-månadersperioden.

Personar 16 år og over med yrkesaktivitet siste veka før teljingstidspunktet er grupperte etter den næringa og det yrket vedkomande oppgav å ha hatt i den bedrifta der den enkelte arbeidde heile tida eller lengst tid dei siste 12 månadene før teljingstidspunktet. Det er såleis ikkje innhenta særskilde oppgåver om næring og yrke for dei yrkesaktive den siste veka før teljingstidspunktet.

Næring

Næringsgrupperinga er gjort etter 1978-utgåva av Standard for næringsgruppering i offentleg norsk statistikk (Statistisk Sentralbyrå's Håndbøker nr. 9).

Denne standarden er i samsvar med International Standard Industrial Classification of All Economic Activities (ISIC).

I standarden er grupperingssystemet utforma som eit femsifra pyramidisk system der kvart siffer gir eit grupperingsnivå. Dei fem nivåa har fått følgjande nemningar:

Næring	1-sifra kode
Næringsområde	2-sifra kode
Næringshovudgruppe	3-sifra kode
Næringsgruppe	4-sifra kode
Næringsundergruppe	5-sifra kode

Næringane på 1-sifra nivå har følgjande 9 inndelingar:

1. Jordbruk, skogbruk, fiske og fangst
2. Bergverksdrift
3. Industri
4. Kraft- og vassforsyning
5. Byggje- og anleggsverksemd
6. Varehandel, hotell- og restaurantverksemd
7. Transport, lagring, post og telekommunikasjonar
8. Bank- og finansieringsverksemd, forsikringsverksemd, eigedomsdrift og forretningsmessig tenesteyting
9. Offentleg, sosial og privat tenesteyting.

Ei oversikt over den vidare inndelinga i næringsområde m.m. finst i Standard for næringsgruppering.

Næringsgrupperinga i 1980-teljninga er ikkje direkte samanliknbar med næringsgrupperinga i 1970-teljninga. Årsaka til dette er overgangen til ny standard for næringsgruppering i 1972. I folketeljninga 1970 vart næringsgrupperinga gjort etter 1960-utgåva av Standard for næringsgruppering.

Tabellar med samanliknbare tal mellom teljinga i 1970 og 1980 vil bli publiserte ei tid etter kommunehefta i dei såkalla "tabellpakkene". Næringsoppgåver med resultat frå 1970-teljninga grupperte etter 1978-utgåva av Standard for næringsgruppering, vil da bli gitt. I folketeljninga 1980 blir det gitt næringsoppgåver ned på næringsgruppe (3-sifra kode).

Yrke

Yrkesgrupperinga er gjort etter Standard for yrkesgruppering i offentlig norsk statistikk (uttatt av Arbeidsdirektoratet i 1965). Standarden følgjer i prinsippet 1958-utgåva av International Standard Classification of Occupations (ISCO).

Standarden er bygd opp slik at yrke som er i nær slekt er førte saman til såkalla yrkesgrupper, som igjen dannar yrkesområde. Desse yrkesområda er førte saman til yrkesfelt.

Kvart yrke i klassifiseringa har femsifra kodenummer:

første siffer angir yrkesfelt
 første og andre siffer angir yrkesområde
 første - tredje siffer angir yrkesgruppe
 første - femte siffer angir yrke.

Til folketeljinga 1980 har Statistisk Sentralbyrå ført nye yrke inn i denne standarden. Den inndelinga i yrkesgrupper som er brukt i 1965-utgåva, er stort sett brukt også her. Vidare er ein del yrkesgrupper slått saman og nokre er splitta i fleire grupper. Ei ny tre-siffergruppe er tatt med for olje- og gassarbeid. Dessutan er leiande tenestemenn i kommunal- og fylkeskommunal administrasjon og forvaltning skilt ut som ny gruppe.

Gruppene "Lærarar" og "Faglærarar i praktiske yrke" er slått saman til ei gruppe.

Oppgåver over yrke er i teljinga gitt ned på yrkesgruppe (3-sifra kode).

Yrkesstatus

I teljinga er det brukt følgjande tre grupperingar etter yrkesstatus:

1. Fast eller midlertidig tilsett
2. Sjølvstendig
3. Familiemedlem utan fast løn i familiebedrift.

Personar (også medeigarar) som arbeidde i firma organiserte som aksjeselskap, andelslag eller anna selskapsform med avgrensa ansvar, er alltid rekna som tilsette.

Ein person er rekna som sjølvstendig dersom vedkomande dreiv verksemd åleine for eiga rekning eller saman med andre med uavgrensa ansvar (t.d. i ansvarleg selskap).

Gruppa "Familiemedlem utan fast lønn i familiebedrift" omfattar personar som arbeidde i familieverksemd utan fast avtala lønn og som verken var eigarar eller medeigarar i verksemda. Ein familiemedlem utan fast lønn kan likevel ha vederlag for arbeidet i form av kost og losji, del av overskott e.l.

I dei tilfelle der ektefellar arbeidde i felles verksemd (t.d. gardsbruk) som ikkje var organisert som aksjeselskap e.l., er den eine ektefellen rekna som sjølvstendig og den andre som familiemedlem utan fast lønn i familiebedrift, med mindre begge ektefellane var registrerte som eigarar av verksemda.

Generelt om oppmøteplass, reisehyppigheit, reisetid og transportmåte

Kjennemerka gjeld personar 16 år og over med yrkesaktivitet i siste veka før teljingstidspunktet.

Reisehyppigheit, reisetid og transportmåte gjeld yrkesaktive personar med fast oppmøteplass (sjå oppmøteplass).

Reisetid og transportmåte gjeld yrkesaktive personar med fast arbeidsreise (sjå reisehyppigheit).

Oppmøteplass

Med oppmøteplass forstås ein den staden der vedkomande møtte fram når arbeidsdagen tok til.

Personar 16 år og over med yrkesaktivitet siste veka før teljingstidspunktet er grupperte etter kommunen den faste oppmøteplassen låg i (rute 1 og 2 i personskjemaet).

Personar som i denne veka møtte på ulike arbeidsstader, var til sjøs e.l., er ikkje rekna å ha fast oppmøteplass (rute 3 i personskjemaet).

Reisehyppigheit

Med reisehyppigheit forstår ein så mange gonger som vedkomande reiste frå heimstaden til arbeidsstaden den siste veka før teljingstidspunktet.

Heimstaden er alltid rekna som den bustadadressa vedkomande er registrert busett på i folke-registeret. For personar som budde mellombels på t.d. hybel eller brakke i denne veka, er reisa mellom hybel, brakke og arbeidsstad ikkje medrekna.

For personar som var registrert busette på arbeidsstaden er det rekna kor mange dagar vedkomande var på arbeid siste veka før teljingstidspunktet.

Med "fast arbeidsreise" meiner ein personar med fast oppmøteplass og som reiste minst ein gong frå heimstaden til arbeidsstaden i veka før teljingstidspunktet.

Reisetid

Reisetid er reisetida frå heimstaden (registrert bustadadresse) til arbeidsstaden. Reisetida er rekna ein veg. I reisetida er gangtid og ventetid under reisa teke med. Det same gjeld faste gjeremål som t.d. å ta med barn til barnehage, dagmamma e.l. Tilfeldige gjeremål og seinkingar er ikkje rekna med.

For pendlarar som budde mellombels på t.d. hybel, brakke e.l., er reisetida rekna frå heimstaden og fram til arbeidsstaden.

Transportmåte

Med transportmåte forstår ein dei transportmidla vedkomande til vanleg nytta ein veg frå heimstaden til arbeidsstaden siste veka før teljingstidspunktet.

For personar som ikkje reiste på same måten kvar dag, er det rekna med den reisemåten vedkomande nytta flest dagar.

3.2. Familie- og hushaldstype

Grupperingane på familie og hushaldstype refererer seg til teljingstidspunktet den 1. november 1980.

Familie

Til ein og same familie er rekna:

1. Ektepar og eventuelle ugifte barn registrert busette i same privatbustad, aldersheim, pleieheim e.l.
2. Far/mor med ugifte barn registrert busette i same privatbustad, aldersheim, pleieheim, pensjonat, hotell e.l.
3. Kvar enkelt person som ikkje høyrer inn under noka av de to gruppene som er spesifiserte ovanfor (bl.a. personar utan fast bustad). Desse personane dannar såleis kvar for seg eigen familie (familie med ein person).

I familiar med ektepar er også teke med eventuelle ugifte barn av berre den eine ektefellen og ugifte adoptivbarn og stebarn, men ikkje fosterbarn.

Av reglane som er nemnde ovanfor går det fram at personar (t.d. ektefellar) som ikkje var registrert busette i same privatbustad, aldersheim, pleieheim e.l., aldri er grupperte under same familie. Vidare går det fram at gifte, separerte, skilde, enkjer og enkjemenn ikkje i noko tilfelle er rekna til same familie som foreldra. Når t.d. eit ektepar bur saman med ei skild dotter, dannar ektefellane eigen familie og dottera eigen familie. Elles kan nemnast at ugifte sysken som har felles husvære, der ingen av foreldra er busette, kvar for seg er rekna som særskild familie.

Hushaldstype

Det er skilt mellom to hovudtypar av hushald, nemleg privathushald og felleshushald.

Gruppa "Privathushald" omfattar personar som var registrerte som busette i privat husvære. Denne hushaldstypen er vidare splitta opp etter talet på familiar i hushaldet. Som hushaldseining er

her rekna buhushald. Denne omfattar alle busette i same husvære. Av dette følgjer at talet på privat-hushald er det same som talet på husvære i teljinga.

Til felleleshushald er rekna forpleide som var registrert busette i aldersheimar, barneheimar, pleieheimar e.l.

Personale ved felleleshushald er alltid grupperte under privathushald. Det same gjeld militært personell som budde i militærforlegning.

3.3. Bustadkjennemerke

Bustadkjennemerka refererer seg til den bustaden der den einskilde var registrert busett 1. november 1980.

Bustad (husvære m.m.)

Med husvære meiner ein t.d. rekkjehus, husvære i tomannsbustad, husvære i leiegård, blokk-husvære, hybelhusvære og hybel med eigen inngang. Einebustad blir også rekna som husvære.

I hybelbygg er derimot kvar enkelt hybel alltid rekna som husvære. Dette gjeld også når fleire hyblar har felles gang, hall, bad og/eller kjøkken.

Vidare er hyblar for sjukepleiarar, legebustader og rom som er disponerte av privathushald i sjukehus, militærforlegningar eller felleleshushald, alltid rekna som egne husvære.

Til eit husvære er som hovudregel rekna rom som er bygde (eller ombygde) til bruk for ein eller fleire personar som har felles kost og losji, og der det er tilgjenge til romma (rommet) utan at ein må gå gjennom eit anna husvære.

Ein bustad vil derfor som regel falle saman med omgrepet husvære.

I enkelte tilfelle vil ein bustad omfatte mer enn eitt husvære. Dersom t.d. ugifte barn bur i eige husvære (hybel med eigen inngang e.l.), men på same adressa som foreldra, er som hovudregel barna rekna å høyre til same husvære som foreldra. I dette tilfellet omfattar bustaden det husværet som foreldra bur i og det husværet som barna bur i. Berre dersom barna er registrerte som eigen familie i folkeregisteret, er husværa rekna som særskilde bustader.

Hyblar utan eigen inngang som ikkje ligg i hybelbygg, institusjon e.l., og der det bur personar som er registrerte i folkeregisteret på vedkomande adresse, er alltid rekna til same bustad som hovudhusværet.

Med privatbustad er meint husvære der det ikkje bur forpleide i aldersheimar, barneheimar og andre felleleshushald. Husvære for tilsette (t.d. sjukepleiarar) ved institusjonar er såleis rekna som privatbustader. Det same gjeld husvære for befal m.m. i militærforlegningar.

Det er ikkje innhenta oppgåver for husvære som ikkje er privatbustader.

I tabellane er "privatbustadene" for å gjera det enkelt kalla "husvære".

Rom

Oppgåvene over talet på rom refererer seg til husvære som er med i teljinga, og omfattar bustadrom på 6 m² eller meir, og som kan nyttast året rundt. Kjøkken, bad, entré, hall, alkove, hems, trimrom, vaskerom og rom som berre blir nytta til næringsverksemd (f.eks. kontor) er ikkje med.

I 1980-teljinga er det ikkje innhenta spesifiserte oppgåver over talet på rom i husvære med "meir enn 8 rom", slik som det vart gjort i teljinga i 1970.

I oppgåvene for "rom i alt" er tala på rom i husvære med meir enn 8 rom derfor rekna med. For kvar enkelt kommune er det laga gjennomsnittstal frå 1970-teljinga (dvs. gjennomsnittleg tal på rom i husvære med meir enn 8 rom). Dette gjennomsnittstalet er brukt for å fastleggje talet på rom for husvære med meir enn 8 rom i 1980-teljinga.

Areal

Med areal for husværet er meint nettoareal. I tillegg til bustadrom på 6 m² eller meir er også teke med kjøkken, bad, entré, hall o.l.

Rom som er felles for to eller fleire husvære, t.d. felles gang, hall, bad e.l., er ikkje rekna med i arealet.

Eige-/leigeform

Som eigarar er også rekna personar som eig aksje eller andel som gir burett.

Med "vanleg leigekontrakt" er meint at vedkomande leiger eit husvære av ein eigar etter dei reglar og avtalar som følgjer av husleigelova. Vanleg leigeforhold utan skriftleg kontrakt er også rekna med her.

Kjøkken

Med kjøkken er i teljinga meint ein del av husværet som er avgrensa frå andre delar av det, og der det er installert utstyr til matlaging for dei som bur der. Kjøkkenet kan vera eit eige rom, men treng ikkje vera det.

Dersom fleire husvære har felles kjøkken, t.d. hyblar i eit hybelbygg, er alle husværa rekna å vera utan kjøkken.

I storleiken på kjøkkenet er også medrekna golvplass til benker, skap o.l.

Viktigaste kjelda til oppvarming

Dersom to eller fleire kjelder er like viktige for oppvarming av husværet, er baa (alle) desse rekna med.

Hushaldet disponerer bil

Med å disponere bil meiner ein i teljinga å eige/leige bil eller å ha høve til å bruke privat t.d. firmabil.

Stasjonsvogn og varevogn er rekna som personbil berre dersom ho blir brukt også til privatkjøring.

Hustype

Som hus er som hovudregel rekna bygningar som frå kjellar til loft er skilde frå andre bygningar.

Kvar enkelt blokk er derimot rekna som eitt hus, sjølv om det frå kjellar til loft er skiljevegg(ar) utan gjennomgang i blokka.

I rekkjehus er heile rekkja av husvære rekna som eitt hus.

Som frittliggjande einebustad er rekna einebustad med minst ein halv meters avstand til nærmaste hus.

Som hustype "einebustad" er også rekna frittliggjande einebustader som inneheld eit hybelhusvære, og/eller der eitt eller fleire rom er brukte som hybel.

Rekkjehus er hus med husvære som har minst ein vegg eller ein del av ein vegg felles med eit anna husvære. Hus i kjede er hus som er bundne saman med eit anna hus ved garasje, carport, svalgang o.l. Terrassehus er hus med husvære som er bygde saman i ei bakkeskråning, og der fleire av husværa har heile eller delar av taket til husværet under som terrasse.

Horisontalt delt tomannsbustad er hus med to vanlege husvære (som kan ha ulik storleik) og der det eine husværet ligg i ein etasje over det andre.

Anna bustadbygg med mindre enn 3 etasjar omfattar også einebustader med mindre enn ein halv meters avstand mellom husa.

Gruppa "forretningsbygg m.m." omfattar hus der halvparten eller mindre av golvarealet er nytta til privatbustad.

Som bygg for felleleshushald er rekna hus der det er organisert felleleshushald for dei busette og/eller mellombels tilstadeverande.

Oppgåver over tal på husvære, rom og busette i bygg for felleleshushald omfattar berre privathusvære, rom og busette i desse bustadene.

Byggjeår

Med byggjeår meiner ein det året da minst halvparten av husværa i huset var ferdige til innflytting. Hus som er ombygde, er grupperte etter opphavleg byggjeår.

Gjennomsnittstal

Busette pr. husvære er lik talet på busette i privathusvære dividert med talet på privathusvære.

Rom pr. husvære er lik talet på rom (kjøkken ikkje medrekna) i privathusvære dividert med talet på desse husværa.

Busette pr. rom er lik talet på busette i privathusvære dividert med talet på rom (kjøkken er ikkje medrekna) i privathusvære.

3.4. Inndelinga i grunnkrinsar

Grunnkrinsinndelinga til bruk i folketeljinga er gjort av Byrået i samarbeid med kommunane og brukarar av statistikk på regionalt nivå.

Følgjande kriterium er lagde til grunn for utarbeidinga av grunnkrinsane:

1. Utgangspunktet for grunnkrinsinndelinga er som regel inndelinga i folketeljingskrinsar i 1970. Dersom inndelinga frå 1970 er endra, er det lagt vekt på at grupper av grunnkrinsar kan samanliknast med ein eller fleire tidlegare folketeljingskrinsar.
2. Grunnkrinsane er utforma slik at dei kan vera stabile over ein rimeleg tidsperiode.
3. Grunnkrinsane skal bestå av eit samanhengande geografisk område.
4. Grunnkrinsane bør vera mest mogleg einsarta når det gjeld natur- og næringsgrunnlag, kommunikasjonsforhold og bygningsmessig struktur.
5. Folketal og areal bør ikkje variere for sterkt. Folketalet kan variere frå under 100 i sterkt spredtbygde strøk til over 1 000 i dei tettast utbygde byområda.

Fordi grunnkrinsinndelinga skal vera mest mogleg stabil, er ho ikkje knytt saman med ei avgrensing av tettbygde strøk, da desse grensene stadig må endrast.

Tettstadavgrensinga er ført vidare uavhengig av grunnkrinsinndelinga. Retningslinene for tettstadavgrensinga følgjer i store trekk den som vart praktisert i 1960 og 1970. Hovudkriteriet ved avgrensinga av tettstad er at avstanden mellom husa i ei husklynge ikkje skal vera over 50 meter, men det er tillate skjønsmessige avvik for område der det ikkje kan eller skal byggjast bustader, som t.d. lagerplassar, idrettsanlegg, parkar o.l. Området må ha minst 200 busette på teljingstidspunktet.

Det er ikkje stilt noko krav om at grensene for grunnkrinsane skal falle saman med grensene for kyrkjesokn, skole- eller valkrinsar.

Oppgåver over grunnkrinsar blir også grupperte til delområde (bydelar/bygdelag). Desse delområda omfattar vanlegvis 1 000 - 3 000 personar i spreidtbygde strøk og 3 000 - 5 000 personar i tettbygde strøk. Eit delområde kan t.d. vera eit område som soknar til eit lokalt sentrum i ein kommune.

Ei oversikt som viser forholdet mellom grunnkrinsar i 1980 og teljingskrinsar i 1970, er vist i vedlegg 1.

Kart som viser omfanget av grunnkrinsane og tettstadavgrensingane som det blir gitt resultat for i dette heftet, er vist i vedlegga 2 og 3.

For ei nærmare orientering om grunnkrinsane m.m. viser vi til hefta "Grunnkretser og tettsteder. Dokumentasjon 1980".

4. BRUK AV TABELLANE

Dette heftet inneheld tabellar for den enkelte kommunen. Tabellane i kommunehefta er inndelte i seks hovudgrupper.

Tabellane 1 - 3 gir resultat for enkelte demografiske kjenneteikn.

Tabellane 4 - 10 gir hovudresultat for utdanning, yrke, næring, arbeidstid m.m. Tabellane 4 - 7 refererer seg til dei siste 12 månadene før teljingstidspunktet. Tabellane 8 - 10 gir oppgaver for kjennemerke som knyttar seg til den siste veka før teljingstidspunktet.

Tabellane 11 - 18 gir resultat for bustaddelen av teljinga.

Tabellane 19 - 21 gir resultat for familiar og privathushald.

Tabellane 22 - 24 gir hovedresultat for befolkning, yrkesaktivitet og bustader på grunnkrins.

5. MERKNADER TIL TABELLANE

Tabell 1:

I tabell 1 har ein generelt teke sikte på å gi tal tilbake til 1801 etter kommuneinndelinga i 1980. Men over så lang tid har det skjedd så mange endringar i kommuneinndelinga at det for dei fleste kommunane er vanskeleg å gi ein samanliknbar talserie for heile perioden. For dei folketeljingane der det ikkje har vore mogleg å gi eksakte folketal, inneheld tabellen tal som er rekna ut av Norsk Samfunnsvitskapeleg Datateneste. Desse tala er funne ved at folketala for tidlegare år er justerte på basis av talet på personar som blir overførte frå ein kommune til ein annan ved grensereguleringar. Ein viser til NSD for nærmare dokumentasjon.

I 1892 vart Stranden herad delt i to herad - Stranden (seinare Stranda) og Stordalen. I 1965 vart Sunnylven herad slege saman med Stranda.

I tabell 1 gjeld tala for 1865 - 1890 Sunnylven herad og Stranden sokn i dåværande Stranden herad.

1)
 TABELL 1. FOLKEMENGDA VED FOLKETELJINGANE 1801 - 1980

ÅR	FOLKE- MENGD	ÅR	FOLKE- MENGD	ÅR	FOLKE- MENGD	ÅR	FOLKE- MENGD	ÅR	FOLKE- MENGD	ÅR	FOLKE- MENGD
1801 ..	(2138)	1835 ..	(2565)	1865 ..	2865	1900 ..	3261	1930 ..	3216	1960 ..	4456
1815 ..	(2178)	1845 ..	(2604)	1875 ..	3084	1910 ..	3201	1946 ..	3911	1970 ..	4826
1825 ..	(2302)	1855 ..	(2769)	1890 ..	3251	1920 ..	3118	1950 ..	3997	1980 ..	4825

1) TALA I PARENTES ER REKNA UT AV NORSK SAMFUNNSVITSKAPELEG DATATENESTE. SJÅ ELLES MERKNADENE TIL TABELL 1 PÅ SIDE 18.

TABELL 2. FOLKEMENGDA ETTER KJØNN, EKTESKAPELEG STATUS OG ALDER. 1/11 1980

ALDER	I ALT	MENN					KVINNER				
		I ALT	UGIFTE	GIFTE	ENKJE- MENN	SEPARERTE OG SKILDE	I ALT	UGIFTE	GIFTE	ENKJER	SEPARERTE OG SKILDE
I ALT	4825	2395	1233	1101	40	21	2430	1085	1100	219	26
0- 6 ÅR .	385	192	192	-	-	-	193	193	-	-	-
7-15 " .	766	400	400	-	-	-	366	366	-	-	-
16-19 " .	362	179	179	-	-	-	183	177	6	-	-
20-24 " .	383	199	172	27	-	-	184	129	53	-	2
25-29 " .	271	147	71	73	-	3	124	31	93	-	-
30-39 " .	600	295	51	240	-	4	305	20	279	1	5
40-49 " .	524	267	38	225	-	4	257	17	230	5	5
50-59 " .	511	272	49	218	3	2	239	28	184	20	7
60-66 " .	314	158	28	123	3	4	156	21	110	22	3
67-69 " .	135	61	9	46	4	2	74	14	37	21	2
70-79 " .	367	148	30	105	12	1	219	56	85	76	2
80 ÅR OG OVER	207	77	14	44	18	1	130	33	23	74	-

TABELL 3. FOLKEMENGDA ETTER TRUSSAMFUNN/VIKTIGASTE KJELDE TIL LIVSOPPHALD, KJØNN OG ALDER. 1/11 1980

KJØNN OG ALDER	I ALT	TRUSSAMFUNN				VIKTIGASTE KJELDE TIL LIVSOPPHALD					
		DEN NORSKE KYRKJA	TRUS- SAMFUNN UTANFOR DEN NORSKE KYRKJA	IKKJE TILSLUTTA NOKO TRUSSAM- FUNN	UOPP- GITT TRUS- SAMFUNN	INNTEKT AV EIGE ELLER ANDRE PERSONARS ARBEID	PENSJON/ TRYGD	STIPEND, LÅN, FORMUE E.L.	VERNE- PLIKTS-/ SIVIL- TENESTE	UOPPGITT KJELDE TIL LIVS- OPPHALD	
I ALT	4825	4610	69	30	116	3633	805	143	40	204	
MENN	2395	2267	35	23	70	1900	308	66	39	82	
0- 6 ÅR	192	167	3	-	22	192	-	-	-	-	
7-15 "	400	382	1	1	16	400	-	-	-	-	
16-19 "	179	173	1	2	3	146	3	18	3	9	
20-24 "	199	189	2	3	5	125	2	36	32	4	
25-29 "	147	139	2	4	2	136	1	8	-	2	
30-39 "	295	280	5	7	3	284	3	-	-	8	
40-49 "	267	257	3	3	4	252	4	-	2	9	
50-59 "	272	266	3	1	2	239	18	1	2	12	
60-66 "	158	144	9	-	5	108	33	1	-	16	
67-69 "	61	57	2	-	2	15	39	-	-	7	
70-79 "	148	140	3	2	3	3	137	2	-	6	
80 ÅR OG OVER ...	77	73	1	-	3	-	68	-	-	9	
KVINNER ..	2430	2343	34	7	46	1733	497	77	1	122	
0- 6 ÅR	193	185	1	1	6	193	-	-	-	-	
7-15 "	366	356	1	-	9	366	-	-	-	-	
16-19 "	183	179	2	-	2	134	1	30	-	18	
20-24 "	184	175	6	1	2	134	4	40	1	5	
25-29 "	124	116	4	1	3	115	3	5	-	1	
30-39 "	305	297	4	1	3	283	6	1	-	15	
40-49 "	257	247	3	-	7	240	7	1	-	9	
50-59 "	239	231	5	1	2	184	27	-	-	28	
60-66 "	156	148	3	1	4	74	57	-	-	25	
67-69 "	74	73	1	-	-	5	67	-	-	2	
70-79 "	219	214	2	1	2	5	208	-	-	6	
80 ÅR OG OVER ...	130	122	2	-	6	-	117	-	-	13	

TABELL 4. PERSONAR 16-66 ÅR ETTER YRKESAKTIVITET, ARBEIDSTID, KJØNN OG HØGSTE UTDANNING. 1/11-79 - 31/10-80

KJØNN OG HØGSTE UTDANNING	IKKJE YRKESAKTIVE				YRKESAKTIVE						
	I ALT	AV DETTE GIFTE			100-499 TIMAR		500-999 TIMAR		1 000 TIMAR OG OVER		UOPPGITT ARB.-TID
		I ALT	I ALT	I ALT	I ALT	AV DETTE GIFTE	I ALT	AV DETTE GIFTE	I ALT	AV DETTE GIFTE	
I ALT	2965	436	244	2529	387	132	344	218	1713	1215	85
MENN I ALT	1517	132	37	1385	139	17	74	11	1130	816	42
BARNESKOLENIVÅ, 1-6 ÅR	-	-	-	-	-	-	-	-	-	-	-
UNGDOMSSKOLENIVÅ, 7-9 ÅR, I ALT ..	786	73	29	713	51	11	26	7	608	458	28
FOLKESKOLEUTDANNING	302	35	14	267	11	10	5	4	232	202	19
9-ÅRIG UNGDOMSSKOLE	122	17	-	105	37	-	13	-	53	8	2
UNGDOMSSKOLENIVÅ ELLES	362	21	15	341	3	1	8	3	323	248	7
GYMNASNIVÅ I, 10 ÅR, I ALT	299	15	4	284	22	2	20	1	236	165	6
ALLMENT FAGFELT	113	3	2	110	2	-	6	1	101	81	1
INDUSTRI, HANDVERK OG TEKNIKK ..	67	6	1	61	8	1	9	-	42	23	2
SAMFERDSEL	12	-	-	12	-	-	1	-	10	6	1
HELSEVERN	1	:	:	:	:	:	:	:	:	:	:
JORDBRUK, SKOGBRUK OG FISKE ...	53	3	1	50	3	-	-	-	46	33	1
TENESTEYTING OG FORSVAR	18	-	-	18	2	-	1	-	15	12	-
GYMNASNIVÅ I ELLES	35	:	:	32	:	:	:	:	21	9	:
GYMNASNIVÅ II, 11-12 ÅR, I ALT ..	246	26	4	220	39	3	17	-	159	92	6
ALLMENT FAGFELT	98	12	-	86	24	-	11	-	49	24	2
ADMINISTRASJON OG ØKONOMI	29	2	-	27	2	-	-	-	24	17	1
INDUSTRI, HANDVERK OG TEKNIKK ..	71	9	3	62	7	2	2	-	52	37	1
SAMFERDSEL	7	-	-	7	-	-	-	-	6	3	1
HELSEVERN	-	-	-	-	-	-	-	-	-	-	-
JORDBRUK, SKOGBRUK OG FISKE ...	22	1	-	21	2	1	2	-	16	4	1
TENESTEYTING OG FORSVAR	15	1	-	14	4	-	2	-	8	4	-
GYMNASNIVÅ II ELLES	4	1	1	3	-	-	-	-	3	3	-
UNIVERSITETS- OG HØGSKOLENIVÅ I, 13-14 ÅR, I ALT	64	1	-	63	9	1	2	-	51	37	1
UNDERVISNING	13	-	-	13	-	-	-	-	12	11	1
ADMINISTRASJON, ØKONOMI, SAMFUNNSVITSKAP OG JUS	19	-	-	19	4	-	-	-	15	10	-
NATURVITSKAP OG TEKNIKK	26	1	-	25	3	1	1	-	21	13	-
HELSEVERN	2	:	:	:	:	:	:	:	:	:	:
UNIV.- OG HØGSKOLENIVÅ I ELLES	4	:	:	:	:	:	:	:	:	:	:
UNIV.- OG HØGSKOLENIVÅ II, III OG FØRSKARNIVÅ, OVER 14 ÅR, I ALT ..	76	-	-	76	3	-	3	2	70	59	-
UNDERVISNING	27	-	-	27	2	-	2	1	23	20	-
ADMINISTRASJON, ØKONOMI, SAMFUNNSVITSKAP OG JUS	13	-	-	13	-	-	-	-	13	10	-
NATURVITSKAP OG TEKNIKK	10	-	-	10	1	-	-	-	9	6	-
UNIV.- OG HØGSKOLENIVÅ II, III OG FØRSKARNIVÅ ELLES	26	-	-	26	-	-	1	1	25	23	-
UOPPGITT, INGA UTDANNING OG UTDANNING PÅ FØRSKOLENIVÅ	46	17	-	29	15	-	6	1	7	5	1
KVINNER I ALT	1448	304	207	1144	248	115	270	207	583	399	43
BARNESKOLENIVÅ, 1-6 ÅR	-	-	-	-	-	-	-	-	-	-	-
UNGDOMSSKOLENIVÅ, 7-9 ÅR, I ALT ..	840	200	152	640	108	69	149	129	351	269	32
FOLKESKOLEUTDANNING	310	81	61	229	33	27	57	48	125	97	14
9-ÅRIG UNGDOMSSKOLE	106	25	8	81	29	2	14	7	35	14	3
UNGDOMSSKOLENIVÅ ELLES	424	94	83	330	46	40	78	74	191	158	15
GYMNASNIVÅ I, 10 ÅR, I ALT	329	56	36	273	70	33	64	44	133	78	6
ALLMENT FAGFELT	145	22	21	123	31	17	28	23	63	46	1
INDUSTRI, HANDVERK OG TEKNIKK ..	32	6	4	26	8	4	8	4	8	4	2
SAMFERDSEL	9	2	1	7	1	1	1	1	4	3	1
HELSEVERN	23	5	3	18	2	2	4	3	12	6	-
JORDBRUK, SKOGBRUK OG FISKE ...	5	-	-	5	-	-	-	-	5	4	-
TENESTEYTING OG FORSVAR	59	11	2	48	12	4	11	6	24	6	1
GYMNASNIVÅ I ELLES	56	10	5	46	16	5	12	7	17	9	1
GYMNASNIVÅ II, 11-12 ÅR, I ALT ..	138	15	11	123	39	7	33	17	47	20	4
ALLMENT FAGFELT	74	5	4	69	29	4	18	8	21	9	1
ADMINISTRASJON OG ØKONOMI	23	5	2	18	2	1	6	3	10	3	-
INDUSTRI, HANDVERK OG TEKNIKK ..	10	1	1	9	1	-	2	1	4	1	?
SAMFERDSEL	-	-	-	-	-	-	-	-	-	-	-
HELSEVERN	11	1	1	10	3	2	4	4	2	2	1
JORDBRUK, SKOGBRUK OG FISKE ...	3	:	:	:	:	:	:	:	:	:	:
TENESTEYTING OG FORSVAR	15	2	2	13	4	-	1	-	8	4	-
GYMNASNIVÅ II ELLES	2	:	:	:	:	:	:	:	:	:	:
UNIVERSITETS- OG HØGSKOLENIVÅ I, 13-14 ÅR, I ALT	71	12	7	59	16	5	14	10	29	18	-
UNDERVISNING	22	2	2	20	4	3	6	5	10	9	-
ADMINISTRASJON, ØKONOMI, SAMFUNNSVITSKAP OG JUS	18	5	3	13	1	-	4	2	8	5	-
NATURVITSKAP OG TEKNIKK	1	:	:	:	:	:	:	:	:	:	:
HELSEVERN	17	2	1	15	2	2	3	3	10	4	-
UNIV.- OG HØGSKOLENIVÅ I ELLES	13	:	:	10	:	:	:	:	:	:	:
UNIV.- OG HØGSKOLENIVÅ II, III OG FØRSKARNIVÅ, OVER 14 ÅR, I ALT ..	26	2	1	24	2	-	6	6	16	12	-
UNDERVISNING	21	1	1	20	2	-	5	5	13	9	-
ADMINISTRASJON, ØKONOMI, SAMFUNNSVITSKAP OG JUS	-	-	-	-	-	-	-	-	-	-	-
NATURVITSKAP OG TEKNIKK	1	:	:	:	:	:	:	:	:	:	:
UNIV.- OG HØGSKOLENIVÅ II, III OG FØRSKARNIVÅ ELLES	4	:	:	:	:	:	:	:	:	:	:
UOPPGITT, INGA UTDANNING OG UTDANNING PÅ FØRSKOLENIVÅ	44	19	-	25	13	1	4	1	7	2	1

TABELL 5. PERSONAR 16 ÅR OG OVER, ETTER YRKESAKTIVITET, ARBEIDSTID, KJØNN OG ALDER. 1/11 79 - 31/10 80

KJØNN OG ALDER	I ALT	IKKJE YRKES- AKTIVE	YRKESAKTIVE					PRO- SENT YRKES- AKTIVE	
			I ALT	ARBEIDSTID. TIMAR					
				100- 499	500- 999	1 000- 1 299	1 300 OG OVER		UOPP- GITT
I ALT	3674	1049	2625	410	364	232	1518	101	71,4
MENN I ALT	1803	346	1457	156	86	73	1087	55	80,8
16-19 ÅR	179	33	146	75	34	7	27	3	81,6
AV DETTE GIFTE	-	-	-	-	-	-	-	-	-
20-24 ÅR	199	25	174	37	16	14	101	6	87,4
AV DETTE GIFTE	27	1	26	2	-	-	22	2	96,3
25-29 ÅR	147	4	143	10	7	7	118	1	97,3
AV DETTE GIFTE	73	-	73	2	1	4	65	1	100,0
30-39 ÅR	295	6	289	3	3	11	268	4	98,0
AV DETTE GIFTE	240	5	235	2	1	10	218	4	97,9
40-49 ÅR	267	12	255	3	5	14	227	6	95,5
AV DETTE GIFTE	225	3	222	2	4	10	201	5	98,7
50-59 ÅR	272	21	251	5	4	11	220	11	92,3
AV DETTE GIFTE	218	11	207	3	2	10	185	7	95,0
60-66 ÅR	158	31	127	6	5	3	102	11	80,4
67-69 ÅR	61	30	31	8	5	2	12	4	50,8
70 ÅR OG OVER	225	184	41	9	7	4	12	9	18,2
KVINNER I ALT	1871	703	1168	254	278	159	431	46	62,4
16-19 ÅR	183	44	139	78	33	8	16	4	76,0
AV DETTE GIFTE	6	1	5	3	-	-	2	-	83,3
20-24 ÅR	184	25	159	44	30	12	68	5	86,4
AV DETTE GIFTE	53	9	44	7	18	4	14	1	83,0
25-29 ÅR	124	26	98	22	20	13	41	2	79,0
AV DETTE GIFTE	93	22	71	18	19	11	22	1	76,3
30-39 ÅR	305	64	241	36	81	43	75	6	79,0
AV DETTE GIFTE	279	62	217	31	80	41	61	4	77,8
40-49 ÅR	257	34	223	30	56	35	94	8	86,8
AV DETTE GIFTE	230	33	197	26	54	33	77	7	85,7
50-59 ÅR	239	50	189	17	35	31	93	13	79,1
AV DETTE GIFTE	184	41	143	16	26	26	65	10	77,7
60-66 ÅR	156	61	95	21	15	15	39	5	60,9
67-69 ÅR	74	62	12	4	4	1	3	-	16,2
70 ÅR OG OVER	349	337	12	2	4	1	2	3	3,4

TABELL 6. YRKESAKTIVE 16 ÅR OG OVER, ETTER ALDER OG NÆRING. 1/11 79 - 31/10 80

NÆRING	I ALT	ALDER. ÅR										PROSENT AV DEI YRKES- AKTIVE
		70 OG										
		16-19	20-24	25-29	30-39	40-49	50-59	60-66	67-69	OVER		
I ALT	2625	285	333	241	530	478	440	222	43	53	100,0	
JOROBRUK	354	23	15	18	50	57	98	48	13	32	13,5	
SKOGBRUK	1	-	-	-	-	1	-	-	-	-	-	
FISKE OG FANGST	8	1	1	1	1	3	1	-	-	-	0,3	
BERGVERKSDRIFT	2	-	1	1	-	-	-	-	-	-	0,1	
INDUSTRI I ALT	996	125	111	86	190	181	186	92	15	10	37,9	
PRODUKSJØN AV NÆRINGSMIDDEL, DRIKKEVARER OG TORAKKSVARER	258	52	35	22	44	45	43	12	4	1	-	
PRODUKSJØN AV TEKSTILVARER, KLEDEVARER, LER OG LERVARER	213	27	31	20	37	35	38	18	5	2	-	
PRODUKSJØN AV TREVARER	417	36	38	34	86	73	83	56	6	5	-	
TREFØREDLING, GRAFISK PRODUKSJØN OG FORLAGSVERKSEMD	7	-	1	1	-	4	-	-	-	1	-	
PROD. AV KJEMISKE PROD., MINERAL- OLJE-, KØL-, GUMMI- OG PLASTPROD. ..	13	2	2	-	3	2	3	1	-	-	-	
PRODUKSJØN AV MINERALSKE PRODUKT ..	5	-	-	1	3	1	-	-	-	-	-	
PRODUKSJØN AV METALL	-	-	-	-	-	-	-	-	-	-	-	
PRODUKSJØN AV VERKSTADPRODUKT	81	8	4	8	16	21	19	5	-	-	-	
INDUSTRIPRODUKSJØN ELLES	2	-	-	-	1	-	-	-	-	1	-	
KRAFT- OG VASSFORSYNING	22	2	3	2	5	6	4	-	-	-	0,8	
BYGGJE- OG ANLEGGSVKSEMD	134	12	20	12	24	33	22	8	3	-	5,1	
VAREHANDEL	231	38	42	18	39	39	32	18	3	2	8,8	
HOTELL- OG RESTAURANTDRIFT	108	28	32	12	11	17	4	3	1	-	4,1	
LANDTRANSPORT	67	2	9	11	17	18	6	2	2	-	2,6	
SJØTRANSPORT	33	5	10	1	8	5	2	2	-	-	1,3	
TRANSPORT ELLES, LAGRING, POST OG TELEKOMMUNIKASJØNAR	42	3	4	9	7	7	7	4	-	1	1,6	
BANK- OG FINANSIERINGSVERKSEMD	60	3	8	10	21	11	4	2	1	-	2,3	
FORSIKRINGSVERKSEMD, EIGEDOMSDRIFT OG FORRETN.MESS. TENESTEYTING	22	-	2	5	4	4	6	-	1	-	0,1	
OFFENTLEG ADM., FORSVAR, POLITI OG RETTSVESEN	117	8	28	9	25	23	15	9	-	-	4,5	
RENOVASJØN OG REINGJERING	15	7	2	1	1	3	1	-	-	-	0,6	
UNDERVISNING OG FORSKINGSVERKSEMD ..	146	3	5	19	64	24	19	10	2	-	5,6	
HELSE- OG ANDRE SOSIALTENESTER	192	15	32	21	48	35	21	17	2	1	7,3	
KULTURELL T.YTING, UNDERH. OG SPORT ..	6	1	2	-	-	-	2	-	-	1	0,2	
PERSONLEG TENESTEYTING	47	7	5	4	10	8	7	5	-	1	1,8	
UOPPGITT NÆRING	22	2	1	1	5	3	3	2	-	5	0,8	

TABELL 7. YRKESAKTIVE 16 ÅR OG OVER, ETTER KJØNN, ARBEIDSTID OG NÆRING/YRKESFELT. 1/11 79 - 31/10 80

	MENN						KVINNER				
	I ALT	I ALT				UOPP- GITT ARB.- TID	I ALT	I ALT			UOPP- GITT ARB.- TID
		100- 499 TIMAR	500- 999 TIMAR	1 000 OG OVER	1 000 TIMAR OG OVER			100- 499 TIMAR	500- 999 TIMAR	1 000 TIMAR OG OVER	
I ALT	2625	1457	156	86	1160	55	1168	254	278	590	46
NÆRING											
JORDBRUK	354	216	27	7	157	25	138	14	19	95	10
SKOGBRUK	1	1	:	:	:	:	-	-	-	-	-
FISKE OG FANGST	8	6	1	-	5	-	2	:	:	:	:
BERGVERKSDRIFT	2	2	:	:	:	:	-	-	-	-	-
INDUSTRI I ALT	996	599	55	39	493	12	397	77	97	205	18
PRODUKSJON AV NÆRINGSMIDDEL, DRIKKEVARER OG TOBAKKSVARER	258	135	23	10	98	4	123	33	33	50	7
PRODUKSJON AV TEKSTILVARER, KLEDEVARER, LER OG LERVARER	213	50	1	7	42	-	163	21	42	91	9
PRODUKSJON AV TREVARER	417	318	19	19	274	6	99	19	19	59	2
TREFOREDNING, GRAFISK PRODUKSJON OG FORLAGSVERKSEMD	7	6	1	-	5	-	1	:	:	:	:
PROD. AV KJEMISKE PROD., MINERAL- OLJE-, KOL-, GUMMI- OG PLASTPROD.	13	8	3	-	5	-	5	:	:	:	:
PRODUKSJON AV MINERALSKE PRODUKT.	5	5	:	:	:	:	-	-	-	-	-
PRODUKSJON AV METALL	-	-	-	-	-	-	-	-	-	-	-
PRODUKSJON AV VERKSTADPRODUKT ...	91	75	8	3	62	2	6	3	2	1	-
INDUSTRIPRODUKSJON ELLES	2	2	:	:	:	:	-	-	-	-	-
KRAFT- OG VASSFORSYNING	22	22	5	-	17	-	-	-	-	-	-
BYGGJE- OG ANLEGGVERKSEMD	134	125	13	11	98	3	9	1	-	8	-
VAREHANDEL	231	99	17	4	78	-	132	38	30	62	2
HOTELL- OG RESTAURANTDRIFT	108	33	4	4	25	-	75	23	9	41	2
LANDTRANSPORT	67	63	5	3	52	3	4	2	-	2	-
SJØTRANSPORT	33	29	2	3	20	4	4	2	1	1	-
TRANSPORT ELLES, LAGRING, POST OG TELEKOMMUNIKASJONAR	42	24	3	1	19	1	18	3	6	9	-
BANK- OG FINANSIERINGSVERKSEMD ...	60	25	4	-	20	1	35	6	12	16	1
FORSIKRINGSVERKSEMD, EIGEDOMSDRIFT OG FORRETN.MESS. TENESTEYTING	22	15	2	-	13	-	7	1	-	6	-
OFFENTLEG ADM., FORSVAR, POLITI OG RETTSVESEN	117	71	9	4	57	1	46	4	14	26	2
RENOVASJON OG REINGJERING	15	5	2	2	1	-	10	3	3	3	1
UNDERVISNING OG FORSKINGSVERKSEMD .	146	71	2	4	62	3	75	14	30	31	-
HELSE- OG ANDRE SOSIALTENESTER	192	20	3	-	17	-	172	52	49	66	5
KULTURELL T.YTING, UNDERHALDNING OG SPORT	6	5	2	-	3	-	1	:	:	:	:
PERSONLEG TENESTEYTING	47	17	-	2	14	1	30	9	7	12	2
UOPPGITT NÆRING	22	9	-	2	7	-	13	4	1	5	3
YRKESFELT											
TEKNISK, VIITSKAPELEG, HUMANISTISK OG KUNSTNARLEG ARBEID	304	129	6	4	116	3	175	36	50	83	6
ADMINISTRASJONS- OG FORVALTNINGS- ARBEID, BEDRIFTS- OG ORGANISASJONS- LEIING I ALT	116	105	2	1	102	-	11	1	1	9	-
OFFENTLEG ADMINISTRASJON OG FORVALTNINGSARBEID	16	13	-	-	13	-	3	-	-	3	-
BEDRIFTS- OG ORGANISASJONSLEIING	100	92	2	1	89	-	8	1	1	6	-
KONTORARBEID	150	37	3	-	34	-	113	13	26	72	2
HANDELSARBEID	188	68	11	1	56	-	120	40	21	58	1
JORDBRUKS-, SKOGBRUKS- OG FISKEARBEID	294	201	30	5	160	6	93	12	14	62	5
GRUVE- OG SPRENGINGSARBEID M.M. ...	5	5	-	-	5	-	-	-	-	-	-
TRANSPORT OG KOMMUNIKASJONSARBEID .	142	122	7	10	95	8	20	4	5	11	-
INDUSTRI-, BYGGJE- OG ANLEGG- ARBEID I ALT	934	613	63	44	501	5	321	57	88	166	10
JERN- OG METALLVAREARBEID	90	77	6	6	64	1	3	1	1	1	-
ELEKTROARBEID	30	30	6	2	22	-	-	-	-	-	-
TREARBEID	212	203	15	17	170	1	9	1	3	5	-
NÆRINGSMIDDELARBEID	126	87	14	6	67	-	39	15	10	14	-
MASKIN- OG MOTORDRIFT	20	20	1	1	18	-	-	-	-	-	-
LASTE-, LOSSE- OG LAGERARBEID ...	31	25	3	2	20	-	6	-	4	2	-
INDUSTRI-, BYGGJE- OG ANLEGGARBEID ELLES	435	171	18	10	140	3	264	40	70	144	10
SERVICEARBEID	274	60	16	6	37	1	214	70	61	77	6
MILITÆRT ARBEID, UOPPGITT ELLER IKKJE IDENTIFISERT YRKE	218	117	16	15	54	32	101	21	12	52	16

TABELL 8. YRKESAKTIVE 16 ÅR OG OVER I ARBEID I VEKA 25/10 - 31/10 1980, ETTER KJØNN, ARBEIDSTID I VEKA

	OG NÆRING/YRKESFELT										
	I ALT	MENN					KVINNER				
		I ALT	1-19 TIMAR	20-29 TIMAR	30 TIMAR OG OVER	UOPP- GITT	I ALT	1-19 TIMAR	20-29 TIMAR	30 TIMAR OG OVER	UOPP- GITT
I ALT	2184	1236	45	45	1106	40	948	197	243	471	37
NÆRING											
JORDBRUK	275	165	7	10	145	3	110	18	13	76	3
SKOGBRUK	1	1	:	:	:	:	-	-	-	-	-
FISKE OG FANGST	6	4	-	-	4	-	2	:	:	:	:
BERGVERKSDRIFT	2	2	:	:	:	:	-	-	-	-	-
INDUSTRI I ALT	867	532	19	14	478	21	335	42	103	174	16
PRODUKSJON AV NÆRINGSMIDDEL, DRIKKEVARER OG TOBAKKSVARER	197	106	4	4	93	5	91	11	36	39	5
PRODUKSJON AV TEKSTILVARER, KLEDEVARER, LER OG LERVARER	190	46	-	2	42	2	144	11	44	83	6
PRODUKSJON AV TREVARER	384	296	9	7	270	10	88	16	22	45	5
TREFØDNING, GRAFISK PRODUKSJON OG FØRLAGSVERKSEMD	6	5	-	-	5	-	1	:	:	:	:
PROD. AV KJEMISKE PROD., MINERAL- OLJE-, KOL-, GUMMI- OG PLASTPROD.	11	6	1	-	5	-	5	:	:	:	:
PRODUKSJON AV MINERALSKE PRODUKT.	5	5	:	:	:	:	-	-	-	-	-
PRODUKSJON AV METALL	-	-	-	-	-	-	-	-	-	-	-
PRODUKSJON AV VERKSTADPRODUKT ...	72	66	5	1	56	4	6	4	-	2	-
INDUSTRIPRODUKSJON ELLES	2	2	:	:	:	:	-	-	-	-	-
KRAFT- OG VASSFØRSYNING	16	16	-	1	15	-	-	-	-	-	-
BYGGJE- OG ANLEGGSVKSEMD	115	106	1	-	103	2	9	2	-	7	-
VAREHANDEL	190	85	5	2	74	4	105	24	28	49	4
HOTELL- OG RESTAURANTDRIFT	79	23	-	-	23	-	56	10	6	38	2
LANDTRANSPORT	59	57	3	3	46	5	2	:	:	:	:
SJØTRANSPORT	19	19	-	1	16	2	-	-	-	-	-
TRANSPORT ELLES, LAGRING, POST OG TELEKOMMUNIKASJONAR	34	19	-	-	19	-	15	5	6	3	1
BANK- OG FINANSIERINGSVERKSEMD	47	21	-	-	20	1	26	3	10	13	-
FORSIKRINGSVERKSEMD, EIGEDOMSDRIFT OG FORRETN.MESS. TENESTEYTING	19	13	-	-	13	-	6	-	5	1	-
OFFENTLEG ADM., FORSVAR, POLITI OG RETTSVESEN	102	62	3	-	59	-	40	10	13	17	-
RENØVASJON OG REINGJERING	11	4	3	-	1	-	7	2	3	2	-
UNDERSVISING OG FORSKINGSVERKSEMD ..	137	66	1	12	52	1	71	29	21	19	2
HELSE- OG ANDRE SOSIALTENESTER	144	18	-	2	16	-	126	35	28	58	5
KULTURELL T.YTING, UNDERHALDNING OG SPORT	4	3	1	-	2	-	1	:	:	:	:
PERSONLEG TENESTEYTING	37	12	-	-	12	-	25	11	4	9	1
UOPPGITT NÆRING	20	8	2	-	5	1	12	4	3	3	2
YRKESFELT											
TEKNISK, VITSKAPELEG, HUMANISTISK OG KUNSTNARLEG ARBEID	261	120	3	13	103	1	141	38	37	65	1
ADMINISTRASJONS- OG FORVALTNINGS- ARBEID, BEDRIFTS- OG ORGANISASJONS- LEIING I ALT	113	104	2	1	100	1	9	1	-	7	1
OFFENTLEG ADMINISTRASJONS- OG FORVALTNINGSARBEID	16	13	-	-	13	-	3	-	-	3	-
BEDRIFTS- OG ORGANISASJONSLEIING KONTORARBEID	97	91	2	1	97	1	6	1	-	4	1
HANDELSARBEID	130	33	-	-	33	-	97	12	32	53	-
JORDBRUKS-, SKOGBRUKS- OG FISKEARBEID	154	59	2	2	54	1	95	19	24	48	4
GRUVE- OG SPRENGINGSARBEID M.M. ...	237	165	7	8	148	2	72	16	10	45	1
TRANSPORT OG KOMMUNIKASJONSARBEID .	5	5	-	-	5	-	-	-	-	-	-
INDUSTRI-, BYGGJE- OG ANLEGG- ARBEID I ALT	120	104	5	5	87	7	16	4	6	5	1
JERN- OG METALLVAREARBEID	805	532	17	13	485	17	273	27	94	140	12
ELEKTROARBEID	71	68	2	1	62	3	3	2	-	1	-
TREARBEID	24	24	2	1	20	1	-	-	-	-	-
NÆRINGSMIDDELARBEID	189	182	4	5	170	3	7	1	3	3	-
MASKIN- OG MOTORDRIFT	92	70	2	2	63	3	22	4	6	11	1
LASTE-, LOSSE- OG LAGERARBEID ...	18	18	-	-	18	-	-	-	-	-	-
INDUSTRI-, BYGGJE- OG ANLEGG SARBEID ELLES	28	22	-	-	20	2	6	-	4	2	-
SERVICEARBEID	383	148	7	4	132	5	235	20	81	123	11
MILITÆRT ARBEID, UOPPGITT ELLER IKKJE IDENTIFISERT YRKE	216	44	6	-	38	-	172	68	27	70	7
	143	70	3	3	53	11	73	12	13	38	10

TABELL 9. YRKESAKTIVE 16 ÅR OG OVER MED FAST OPPMØTEPÅSS PÅ ARBEID I VEKA 25/10 - 31/10 1980, ETTER

TALET PÅ ARBEIDSREISER, REISETID OG YRKESFELT/OPPMØTEPÅSS

	I ALT	REISETID IKKJE	REISTE 1 GONG			REISTE 2-3 GONGER			REISTE 4 GONGER ELLER FLEIRE			UOPP- GITT TAL PÅ REISER
			REISE- TID UNDER 45 MIN	REISE- TID 45 MIN OG OVER	UOPP- GITT	REISE- TID UNDER 45 MIN	REISE- TID 45 MIN OG OVER	UOPP- GITT	REISE- TID UNDER 45 MIN	REISE- TID 45 MIN OG OVER	UOPP- GITT	
I ALT	2018	47	54	29	3	109	5	1	1375	79	34	282
YRKESFELT												
TEKN., VITSK., HUMANIS- TISK OG KUNSTNARLEG ARBEID	236	6	8	4	-	23	1	-	171	5	1	17
OFFENTLEG ADMINISTRA- SJONS- OG FORVALTN.ARBEID.	16	1	-	1	-	-	-	-	12	-	1	1
BEDRIFTS- OG ORGANISA- SJONSLEIING	86	1	-	2	-	2	-	-	67	4	1	9
KONTORARBEID	129	-	2	2	-	12	-	-	101	-	1	11
HANDELSARBEID	139	2	7	-	-	12	-	-	100	2	1	15
JORDBRUKS-, SKOGBRUKS- OG FISKEARBEID	223	1	2	1	-	-	1	-	110	1	15	92
GRUVE- OG SPRENGINGS- ARBEID M.M.	5	2	-	-	-	-	-	-	-	-	-	3
TRANSPORT OG KOMMUNIKA- SJONSARBEID	103	4	4	2	-	8	2	-	58	6	-	19
INDUSTRI-, BYGGJE- OG ANLEGGSSARBEID I ALT	768	16	12	10	1	26	1	-	592	45	6	59
JERN- OG METALLV.ARBEID	68	3	1	2	-	4	-	-	47	4	-	7
ELEKTROARBEID	22	3	1	2	-	-	-	-	14	-	-	2
TREARBEID	177	2	3	3	-	6	-	-	138	13	3	9
NÆRINGSMIDDELARBEID	90	1	3	-	-	1	-	-	68	8	1	8
MASKIN- OG MOTORDRIFT ..	14	-	-	1	-	1	-	-	8	2	-	2
LASTE-, LOSSE- OG LAGERARBEID	28	-	1	-	-	-	-	-	26	-	-	1
INDUSTRI-, BYGGJE- OG ANLEGGSSARBEID ELLES	369	7	3	2	1	14	1	-	291	18	2	30
SERVICEARBEID	195	10	13	3	-	22	-	1	111	10	1	24
MILITÆRT ARBEID OG UOPPGITT YRKESOMRÅDE	118	4	6	4	2	4	-	-	53	6	7	32
OPPMØTEPÅSS OG KJØNN												
INNAN HEIMSTADFYLKET	1907	29	51	22	3	106	4	1	1353	76	33	229
MENN	1043	18	20	16	1	25	4	-	760	51	22	126
KVINNER	864	11	31	6	2	81	-	1	593	25	11	103
I HEIMSTADKOMMUNEN	1833	20	49	10	3	102	1	1	1326	64	32	225
MENN	984	11	19	4	1	24	1	-	738	41	21	124
KVINNER	849	9	30	6	2	78	-	1	588	23	11	101
1528 SYKKYLVEN	24	2	-	-	-	1	2	-	15	4	-	-
MENN	22	1	-	-	-	1	2	-	14	4	-	-
KVINNER	2	1	-	-	-	-	-	-	1	-	-	-
1524 NORDDAL	22	-	1	7	-	3	1	-	9	1	-	-
MENN	15	-	1	7	-	-	1	-	5	1	-	-
KVINNER	7	-	-	-	-	3	-	-	4	-	-	-
1504 ÅLESUND	9	4	-	-	-	-	-	-	-	4	-	1
MENN	7	4	-	-	-	-	-	-	-	2	-	1
KVINNER	2	-	-	-	-	-	-	-	-	2	-	-
1502 MOLDE	5	1	-	2	-	-	-	-	-	1	1	-
MENN	4	-	-	2	-	-	-	-	-	1	1	-
KVINNER	1	1	-	-	-	-	-	-	-	-	-	-
1526 STORDAL	5	-	1	-	-	-	-	-	3	-	-	1
MENN	3	-	-	-	-	-	-	-	3	-	-	-
KVINNER	2	-	1	-	-	-	-	-	-	-	-	1
1503 KRISTIANSUND	1	1	-	-	-	-	-	-	-	-	-	-
MENN	1	1	-	-	-	-	-	-	-	-	-	-
KVINNER	-	-	-	-	-	-	-	-	-	-	-	-
ANDRE KOMMUNAR I FYLKET.	8	1	-	3	-	-	-	-	-	2	-	2
MENN	7	1	-	3	-	-	-	-	-	2	-	1
KVINNER	1	-	-	-	-	-	-	-	-	-	-	1
UTANFOR FYLKET	29	14	-	4	-	1	-	-	8	-	-	2
MENN	20	10	-	3	-	1	-	-	4	-	-	2
KVINNER	9	4	-	1	-	-	-	-	4	-	-	-
1444 HORNINDAL	9	-	-	-	-	1	-	-	9	-	-	-
MENN	5	-	-	-	-	1	-	-	4	-	-	-
KVINNER	4	-	-	-	-	-	-	-	4	-	-	-
0301 OSLO	5	3	-	1	-	-	-	-	-	-	-	1
MENN	5	3	-	1	-	-	-	-	-	-	-	1
KVINNER	-	-	-	-	-	-	-	-	-	-	-	-
0219 BERUM	1	1	-	-	-	-	-	-	-	-	-	-
MENN	1	1	-	-	-	-	-	-	-	-	-	-
KVINNER	-	-	-	-	-	-	-	-	-	-	-	-
0401 HAMAR	1	1	-	-	-	-	-	-	-	-	-	-
MENN	-	-	-	-	-	-	-	-	-	-	-	-
KVINNER	1	1	-	-	-	-	-	-	-	-	-	-
ANDRE STADER UTANFOR FYLKET	13	9	-	3	-	-	-	-	-	-	-	1
MENN	9	6	-	2	-	-	-	-	-	-	-	1
KVINNER	4	3	-	1	-	-	-	-	-	-	-	-
UOPPGITT OPPMØTEPÅSS	82	4	3	3	-	2	1	-	14	3	1	51

TABELL 10. YRKESAKTIVE 16 ÅR OG OVER MED FAST ARBEIDSREISE I VEKA 25/10 - 31/10 1980, ETTER REISEMÅTE,

OPPMØTEPlass, TALET PÅ ARBEIDSREISER OG REISETID

	I ALT	EITT TRANSPORTMIDDEL						TO ELLER FLEIRE TRANSPORTMIDDEL				UOPP- GITT TRANS- PORT- MIDDEL
		BIL	BUSS	TOG, TRIKK, T-BANE	BÅT	SYKKEL, MEIR ENN 10 MIN GONGE	ANNA	BIL OG BUSS/TOG/ TRIKK/ T-BANE/ BÅT	BUSS OG TOG/ TRIKK/ T-BANE/ BÅT	ANDRE KOMBINA- SJONAR		
I ALT	1689	860	44	-	1	367	161	41	4	91	120	
OPPMØTEPlass, TALET PÅ ARBEIDSREISER OG REISETID												
OPPMØTEPlass I HEIM-												
STADKOMMUNEN	1588	798	37	-	-	362	154	29	1	88	119	
REISte 1 GONG	62	21	7	-	-	14	6	5	1	3	5	
0-45 MIN	49	16	4	-	-	14	6	2	-	3	4	
45 MIN OG OVER	10	4	2	-	-	-	-	3	1	-	-	
UOPPGITT REISETID	3	1	1	-	-	-	-	-	-	-	1	
REISte 2-3 GONGER	104	51	-	-	-	34	7	1	-	6	5	
0-14 MIN	76	40	-	-	-	22	7	-	-	3	4	
15-29 "	22	10	-	-	-	10	-	1	-	1	-	
30-44 "	4	-	-	-	-	2	-	-	-	2	-	
45 MIN OG OVER	1	1	-	-	-	-	-	-	-	-	-	
UOPPGITT REISETID	1	-	-	-	-	-	-	-	-	-	1	
REISte 4 GONGER ELLER FLEIRE	1422	726	30	-	-	314	141	23	-	79	109	
0-14 MIN	979	530	9	-	-	183	125	12	-	43	77	
15-29 "	273	118	13	-	-	101	10	7	-	19	5	
30-44 "	74	37	5	-	-	17	3	2	-	7	3	
45 MIN OG OVER	64	40	3	-	-	9	2	1	-	8	1	
UOPPGITT REISETID	32	1	-	-	-	4	1	1	-	2	23	
OPPMØTEPlass UTANFOR												
HEIMSTADKOMMUNEN	74	47	6	-	1	2	2	11	2	2	1	
REISte 1 GONG	18	5	2	-	1	-	-	6	2	1	1	
0-45 MIN	2	-	-	-	-	-	-	1	1	-	-	
45 MIN OG OVER	16	5	2	-	1	-	-	5	1	1	1	
UOPPGITT REISETID	-	-	-	-	-	-	-	-	-	-	-	
REISte 2-3 GONGER	8	6	1	-	-	-	-	1	-	-	-	
0-14 MIN	1	1	-	-	-	-	-	-	-	-	-	
15-29 "	4	3	1	-	-	-	-	-	-	-	-	
30-44 "	-	-	-	-	-	-	-	-	-	-	-	
45 MIN OG OVER	3	2	-	-	-	-	-	1	-	-	-	
UOPPGITT REISETID	-	-	-	-	-	-	-	-	-	-	-	
REISte 4 GONGER ELLER FLEIRE	48	36	3	-	-	2	2	4	-	1	-	
0-14 MIN	8	6	-	-	-	1	1	-	-	-	-	
15-29 "	14	12	1	-	-	-	-	1	-	-	-	
30-44 "	13	9	1	-	-	-	-	2	-	1	-	
45 MIN OG OVER	12	8	1	-	-	1	1	1	-	-	-	
UOPPGITT REISETID	1	1	-	-	-	-	-	-	-	-	-	
UOPPGITT OPPMØTEPlass	27	15	1	-	-	3	5	1	1	1	-	
KJØNN OG ALDER												
MENN												
16-19 ÅR	922	555	10	-	1	145	83	19	3	43	63	
16-19 ÅR	55	24	4	-	-	11	8	1	2	4	1	
20-24 "	77	53	3	-	-	8	9	1	-	2	1	
25-29 "	102	70	-	-	-	12	8	5	-	3	4	
30-39 "	232	167	2	-	-	24	12	2	-	12	13	
40-49 "	183	102	-	-	-	35	17	6	1	12	10	
50-59 "	167	89	1	-	1	30	19	3	-	6	18	
60-66 "	85	46	-	-	-	17	5	1	-	4	12	
67-69 "	11	3	-	-	-	7	1	-	-	-	-	
70 ÅR OG OVER	10	1	-	-	-	1	4	-	-	-	4	
KVINNER												
16-19 ÅR	767	305	34	-	-	222	78	22	1	48	57	
16-19 ÅR	67	13	9	-	-	25	13	3	1	2	1	
20-24 "	92	45	1	-	-	27	11	2	-	2	4	
25-29 "	68	39	2	-	-	14	4	2	-	6	1	
30-39 "	176	91	4	-	-	38	15	6	-	13	9	
40-49 "	165	66	7	-	-	47	16	3	-	13	13	
50-59 "	132	39	5	-	-	49	11	4	-	6	18	
60-66 "	55	11	3	-	-	20	4	2	-	5	10	
67-69 "	6	-	3	-	-	2	1	-	-	-	-	
70 ÅR OG OVER	6	1	-	-	-	-	3	-	-	1	1	

TABELL 11. BUSTADER ETTER HUSTYPE OG TALET PÅ ROM. BUSETTE ETTER TALET PÅ ROM I BUSTADEN. 1/11 1980

TALET PÅ ROM UTANOM KJØKKEN	BUSTADER						BUSETTE	
	I ALT	I VÅNINGSHUS I TILKN. TIL GARDSDRIFT OG I FRITTL. EINEBUSTADER	I ANDRE EINE- OG TOMANNS- BUSTADER OG SMÅHUS	I BLOKK, LEIGE- GÅRD E.L.	I ANDRE BYGG	I UOPP- GITT- HUS- TYPE	I ALT PR. ROM	
ALLE	1616	1228	143	7	53	185	4776	0,6
1 ROM	65	35	14	-	10	6	75	1,2
MED KJØKKEN								
6 KVM OG OVER	17	10	3	-	1	3	22	1,3
MED KJØKKEN								
UNDER 6 KVM	25	18	6	-	1	-	29	1,2
UTAN KJØKKEN	18	5	3	-	7	3	18	1,0
UOPPGITT	5	2	2	-	1	-	6	1,2
2 ROM	152	102	24	2	13	11	254	0,8
MED KJØKKEN								
6 KVM OG OVER	99	69	17	-	6	7	171	0,9
MED KJØKKEN								
UNDER 6 KVM	38	23	7	1	5	2	63	0,8
UTAN KJØKKEN	10	7	-	-	2	1	15	0,8
UOPPGITT	5	3	-	1	-	1	5	0,5
3 ROM	197	130	41	2	11	13	472	0,8
4 "	260	219	23	1	4	13	819	0,8
5 "	221	202	12	1	3	3	719	0,7
6 "	211	189	11	-	6	5	771	0,6
7 "	137	124	3	-	3	7	522	0,5
8 ROM OG OVER	227	206	9	-	3	9	904	0,5
UOPPGITT	146	21	6	1	-	118	240	-

TABELL 12. BUSTADER ETTER BYGGJÅR FOR HUSET OG HUSTYPE/EIGE-/LEIGEFORM. BUSETTE OG ROM, ETTER BYGGJÅR FOR HUSET. 1/11 1980

	BYGGJÅR FOR HUSET									
	ALLE	1900 OG FØR	1901- 1920	1921- 1940	1941- 1945	1946- 1950	1951- 1960	1961- 1970	1971- 1980	UOPP- GITT
BUSTADER I ALT	1616	146	114	183	12	66	250	313	386	146
HUSTYPE										
I VÅNINGSHUS	350	104	83	62	3	11	28	19	38	2
I FRITTLIGGJANDE EINEBUSTAD	878	19	21	75	7	41	164	253	286	12
I REKKJEHUS, TERR.HUS E.L..	29	-	2	1	-	-	1	7	18	-
I HORIZONTALT DELT										
TOMANNSBUSTAD	68	5	2	15	-	4	21	9	12	-
I ANNA BYGG UNDER 3 ETG. ..	46	6	1	5	-	1	15	6	10	2
I BLOKK, LEIGEGÅRD E.L. ...	7	-	-	3	1	2	1	-	-	-
I FORRETNINGSBYGG	35	-	1	11	1	2	5	8	6	1
I BYGG FOR FELLESHUSHALD ..	18	-	-	-	-	1	2	3	9	3
I UOPPGITT HUSTYPE	185	12	4	11	-	4	13	8	7	126
EIGE-/LEIGEFORHOLD TIL										
BUSTADEN										
EIGD I ALT	1098	114	86	135	8	37	187	255	268	8
PRIVAT	1069	108	85	133	8	37	183	247	260	8
GJENNOM BURETTSLAG E.L. .	29	6	1	2	-	-	4	8	8	-
LEIGD I ALT	223	9	11	16	3	18	34	29	84	19
VED VANLEG LEIGEKONTRAKT.	148	8	7	15	1	10	27	13	55	12
SOM TENESTEBUSTAD	62	1	2	1	2	6	4	14	28	4
FOR EIT AVGRENSA TIDSROM.	12	-	2	-	-	2	2	2	1	3
PÅ ANDRE VILKÅR	1	-	-	-	-	-	1	-	-	-
UOPPGITT	295	23	17	32	1	11	29	29	34	119
BUSETTE I ALT	4776	453	331	485	27	161	667	1115	1305	232
BUSETTE PR. BUSTAD	3,0	3,1	2,9	2,7	2,3	2,4	2,7	3,6	3,4	1,6
ROM I ALT	7271	800	634	896	51	304	1172	1611	1701	102
ROM PR. BUSTAD	4,9	5,6	5,8	5,1	4,3	4,8	4,9	5,2	4,5	3,1
BUSETTE PR. ROM	0,6	0,6	0,5	0,5	0,5	0,5	0,6	0,7	0,8	0,7

TABELL 13. BUSTADER ETTER VIKTIGASTE KJELDE TIL OPPVARMING OG BYGGJEÅR/INSTALLASJON AV PIPE. BUSETTE ETTER BUSTADENS VIKTIGASTE KJELDE TIL OPPVARMING. 1/11 1980

	EI KJELDE VIKTIGAST						TO ELLER FLEIRE LIKEVERDIGE KJELDER					UOPP- GITT TIL KJELDE OPP- VAR- MING
	ALLE	SEN- TRAL- VARME	ELEK- TRISKE OMNAR E. L.	OMNAR FOR FLY- TANDE BRENSSEL	OMNAR FOR FAST BRENSSEL	ALLE	EL. OMNAR OG OMNAR FOR FAST BRENSSEL	EL. OMNAR OG OMNAR FOR FLY- TANDE BRENSSEL	OMNAR FOR FAST OG FLY- TANDE BRENSSEL	EL. OMNAR OG OMNAR FOR FAST OG FLY- TANDE BRENSSEL		
BUSTADER I ALT	1616	977	101	419	159	298	498	261	106	30	101	141
BYGGJEÅR												
1900 OG FØR	146	86	-	16	6	64	55	42	2	3	8	5
1901 - 1920	114	60	2	17	7	34	51	32	7	4	8	3
1921 - 1940	183	102	11	35	10	46	76	38	13	4	21	5
1941 - 1945	12	7	1	3	2	1	5	3	-	-	2	-
1946 - 1950	66	51	6	19	10	16	13	8	-	-	5	2
1951 - 1960	250	154	10	69	22	53	95	53	15	9	18	1
1961 - 1970	313	222	45	84	49	44	87	40	26	4	17	4
1971 - 1980	386	269	26	160	49	34	110	40	42	6	22	7
UOPPGITT	146	26	-	16	4	6	6	5	1	-	-	114
PIPE												
MED PIPE	1415	890	85	348	159	298	498	261	106	30	101	27
UTAN PIPE	84	82	15	67	-	-	-	-	-	-	-	2
UOPPGITT	117	5	1	4	-	-	-	-	-	-	-	112
BUSETTE I ALT	4776	2963	332	1129	543	959	1580	793	337	98	352	233
BUSETTE PR. BUSTAD	3,0	3,0	3,3	2,7	3,4	3,2	3,2	3,0	3,2	3,3	3,5	1,7
ROM I ALT	7271	4683	539	1770	770	1604	2485	1307	523	138	517	103
ROM PR. BUSTAD	4,9	4,9	5,4	4,3	4,9	5,5	5,2	5,2	5,0	5,1	5,2	4,0
BUSETTE PR. ROM ...	0,6	0,6	0,6	0,6	0,7	0,6	0,6	0,6	0,6	0,6	0,7	0,7

TABELL 14. BUSTADER ETTER SANITÆRUTSTYR OG TALET PÅ ROM. BUSETTE ETTER BUSTADENS SANITÆRUTSTYR. 1/11 1980

TALET PÅ ROM UTANOM KJØKKEN	MED BAD						UTAN BAD					UOPP- GITT OM BAD
	ALLE	ALLE	WC I BU- STADEN	WC UTANFOR BU- STADEN	ANNA DO	UOPP- GITT DO	ALLE	WC I BU- STADEN	WC UTANFOR BU- STADEN	ANNA DO	UOPP- GITT DO	
BUSTADER I ALT	1616	1381	1337	18	7	19	87	44	17	25	1	148
1 ROM	65	43	41	-	-	2	16	7	6	2	1	6
MED KJØKKEN												
6 KVM OG OVER	17	9	9	-	-	-	4	2	2	-	-	4
MED KJØKKEN												
UNDER 6 KVM	25	22	21	-	-	1	3	2	-	1	-	-
UTAN KJØKKEN	18	9	9	-	-	-	8	3	4	1	-	1
UOPPGITT	5	3	2	-	-	1	1	-	-	-	1	1
2 ROM	152	124	117	5	1	1	24	15	7	2	-	4
MED KJØKKEN												
6 KVM OG OVER	99	83	78	4	1	-	13	9	4	-	-	3
MED KJØKKEN												
UNDER 6 KVM	38	32	31	1	-	-	5	2	1	2	-	1
UTAN KJØKKEN	10	4	4	-	-	-	6	4	2	-	-	-
UOPPGITT	5	5	4	-	-	1	-	-	-	-	-	-
3 ROM	197	170	161	5	-	4	21	11	4	6	-	6
4 "	260	246	242	1	2	1	7	4	-	3	-	7
5 "	221	214	204	4	3	3	6	2	-	4	-	1
6 "	211	202	200	1	-	1	4	1	-	3	-	5
7 "	137	132	130	1	-	1	4	1	-	3	-	1
8 ROM OG OVER	227	217	212	-	1	4	5	3	-	2	-	5
UOPPGITT	146	33	30	1	-	2	-	-	-	-	-	113
BUSETTE I ALT	4776	4389	4288	44	18	39	152	75	19	57	1	235
BUSETTE PR. BUSTAD	3,0	3,2	3,2	2,4	2,6	2,1	1,7	1,7	1,1	2,3	1,0	1,6
BUSETTE PR. ROM	0,6	0,6	0,6	0,7	0,5	0,4	0,5	0,6	0,6	0,5	1,0	0,5
ROM PR. BUSTAD	4,9	5,1	5,1	3,6	4,9	4,8	3,2	3,1	1,9	4,5	1,0	4,1

TABELL 15. BUSTADER, ROM OG BUSETTE, ETTER HUSTYPE. 1/11 1980

	ALLE	VÅ- NINGS- HUS I TILKN. TIL GARDS- DRIFT	FRITT- LIGG- JANDE EINE- BUSTAD	REKKJEHUS, TERRASSEHUS, HUS I KJEDE, VERTIKALT DELT TOMANNS- BUSTAD	HORI- SON- TALT DELT TO- MANNS- BUSTAD	ANNA BUSTADBYGG MED FÆRRE ENN 3 ETASJAR	BLOKK, LEIGEGÅRD ELLER ANNA BUSTADBYGG MED 3 ETASJAR EL. FLEIRE	FOR- RET- NINGS- BYGG M.M.	BYGG FOR FEL- LES- HUS- TYPE HALD	UOPP- GITT HUS- TYPE
BUSTADER I ALT ...	1616	350	878	29	68	46	7	35	18	185
BUSETTE I ALT	4776	1190	2768	83	198	103	14	83	24	313
BUSETTE PR. BUSTAD	3,0	3,4	3,2	2,9	2,9	2,2	2,0	2,4	1,3	1,7
ROM I ALT	7271	2049	4229	99	279	124	19	142	41	290
ROM PR. BUSTAD ...	4,9	6,0	4,9	3,4	4,2	3,0	3,2	4,1	2,3	4,3
BUSETTE PR. ROM ..	0,6	0,6	0,6	0,8	0,7	0,7	0,6	0,6	0,6	0,5

TABELL 16. BUSTADER ETTER EIGE-/LEIGEFORM OG AREAL. BUSETTE ETTER EIGE-/LEIGEFORHOLD TIL BUSTADEN. 1/11 1980

AREAL	ALLE	BUSTADEN BLIR EIGD			BUSTADEN BLIR LEIGD					UOPPGITT EIGE-/ LEIGE- FORM
		ALLE	PRIVAT	GJENNOM BURETTS- LAG E.L.	ALLE	VED VANLEG LEIGE- KONTRAKT	SOM TENESTE- BUSTAD	FOR EIT AVGRENSA TIDSRUM	PÅ ANDRE VILKÅR	
BUSTADER I ALT ...	1616	1098	1069	29	223	148	62	12	1	295
UNDER 30 KVM ...	52	5	5	-	35	18	12	5	-	12
30- 39 KVM	42	10	10	-	20	14	4	1	1	12
40- 49 "	77	17	16	1	40	34	5	1	-	20
50- 59 "	68	27	27	-	27	24	3	-	-	14
60- 79 "	180	120	117	3	31	19	11	1	-	29
80- 99 "	466	389	376	13	39	20	16	3	-	38
100-129 "	319	286	282	4	13	8	5	-	-	20
130 KVM OG OVER.	241	222	215	7	6	2	3	1	-	13
UOPPGITT AREAL .	171	22	21	1	12	9	3	-	-	137
BUSETTE I ALT	4776	3772	3668	104	454	298	129	25	2	550
BUSETTE PR. BUSTAD	3,0	3,4	3,4	3,6	2,0	2,0	2,1	2,1	2,0	1,9
ROM I ALT	7271	6034	5876	158	595	367	190	37	2	641
ROM PR. BUSTAD ...	4,9	5,6	5,6	5,4	2,7	2,5	3,1	3,1	2,0	3,7
BUSETTE PR. ROM ..	0,6	0,6	0,6	0,7	0,8	0,8	0,7	0,7	1,0	0,6

TABELL 17. BUSTADER, BUSETTE OG ROM, ETTER BUSETTE PR. ROM I BUSTADEN. 1/11 1980

	ALLE	BUSETTE PR. ROM UTANOM KJØKKEN								UOPP- GITT	
		UNDER 0,25	0,25- 0,49	0,50- 0,74	0,75- 0,99	1,00- 1,24	1,25- 1,49	1,50- 1,74	1,75- 2,00 1,99 OG OVER		
BUSTADER I ALT	1616	102	346	453	180	258	68	38	1	24	146
BUSETTE I ALT	4776	144	752	1324	815	897	325	164	7	108	240
BUSETTE PR. BUSTAD	3,0	1,4	2,2	2,9	4,5	3,5	4,8	4,3	7,0	4,5	1,6
ROM I ALT	7271	742	2033	2205	1000	879	252	107	4	49	-
ROM PR. BUSTAD	4,9	7,3	5,9	4,9	5,6	3,4	3,7	2,8	4,0	2,0	-

TABELL 20. FAMILIAR OG PERSONAR I PRIVATHUSHALD, ETTER FAMILIETYPE OG EIGE-/LEIGEFORHOLD TIL BUSTADEN/
 TALET PÅ ROM I BUSTADEN. 1/11 1980

	I ALT		FAMI- LIAR MED EIN PER- SON	FAMILIAR MED TO ELLER FLEIRE PERSONAR							
	FAMI- LIAR	PER- SONAR		I ALT		EKTE- PAR UTAN UGIFTE BARN	EKTEPAR MED UGIFTE BARN		MOR ELLER FAR MED UGIFTE BARN		FAM. MED UOPP- GITT FAM.- TYPE
				FAMI- LIAR	PER- SONAR		FAMI- LIAR	PER- SONAR	FAMI- LIAR	PER- SONAR	
I ALT	1845	4775	651	1194	4124	305	783	3260	102	241	4
EIGE-/LEIGEFORHOLD TIL											
BUSTADEN											
EIGD I ALT	1284	3772	311	973	3461	235	662	2802	74	181	2
PRIVAT	1250	3668	305	945	3363	231	640	2716	72	177	2
GJENNOM BURETTSLAG E.L. ..	34	104	6	28	98	4	22	86	2	4	-
LEIGD I ALT	242	454	138	104	316	23	64	233	16	35	1
VED VANLEG LEIGEKONTRAKT ..	163	298	95	68	203	14	42	149	12	26	-
SOM TENESTEBUSTAD	65	129	37	28	92	6	19	73	3	7	-
FOR EIT AVGRENSA TIDSRUM ..	13	25	6	7	19	3	3	11	-	-	1
PÅ ANDRE VILKÅR	1	2	-	1	2	-	-	-	1	2	-
UOPPGITT	319	549	202	117	347	47	57	225	12	25	1
TALET PÅ ROM I BUSTADEN											
UTANOM KJØKKEN											
1 ROM	67	75	62	5	13	1	3	9	1	2	-
MED KJØKKEN											
6 KVM OG OVER	17	22	14	3	8	1	2	6	-	-	-
MED KJØKKEN											
UNDER 6 KVM	26	29	24	2	5	-	1	3	1	2	-
UTAN KJØKKEN	18	18	18	-	-	-	-	-	-	-	-
UOPPGITT	6	6	6	-	-	-	-	-	-	-	-
2 ROM	161	254	104	57	150	23	24	83	10	21	-
MED KJØKKEN											
6 KVM OG OVER	105	171	64	41	107	18	17	59	6	12	-
MED KJØKKEN											
UNDER 6 KVM	40	63	25	15	38	5	6	19	4	9	-
UTAN KJØKKEN	11	15	10	1	5	-	1	5	-	-	-
UOPPGITT	5	5	5	-	-	-	-	-	-	-	-
3 ROM	218	472	92	126	380	41	67	259	18	39	-
4 "	281	819	65	216	754	48	153	619	13	32	2
5 "	249	719	58	191	661	41	133	535	17	44	-
6 "	241	771	44	197	727	48	135	595	13	33	1
7 "	170	522	37	133	485	30	92	399	11	26	-
8 ROM OG OVER	300	904	73	227	831	56	153	677	18	42	-
UOPPGITT	158	239	116	42	123	17	23	84	1	2	1

 TABELL 21. TALET PÅ PRIVATHUSHALD MED UTVALDE KJENNETEIKN FOR BUSTADSTANDARD, OG DISPONERING AV PERSONBIL.
 BUSETTE I SLIKE HUSHALD, ETTER ALDER. 1/11 1980

	ALLE	WC I BUSTADEN	BAD I BUSTADEN	TELEFON I BUSTADEN	BRENSEL- OMN I BUSTADEN	BUSTAD- EN BYGD ETTER 1945	HUSHALD- ET EIG BUSTADEN	KJØKKEN 6 KVM OG OVER I BUSTADEN	HUSHALD- ET DIS- PONERER BIL
PRIVATHUSHALD	1615	1412	1381	1056	1367	1015	1098	1310	1088
BUSETTE	4775	4434	4389	3470	4370	3248	3772	4248	3836
0-19 ÅR	1512	1451	1434	1081	1405	1173	1252	1389	1347
20-39 "	1254	1168	1164	795	1099	939	897	1081	1112
40-59 "	1032	974	960	824	982	715	908	957	870
60-69 "	445	407	412	366	418	252	363	402	292
70-79 "	357	299	298	286	319	122	256	290	158
80 ÅR OG OVER	175	135	121	118	147	47	96	129	57
BUSETTE PR. BUSTAD	3,0	3,1	3,2	3,3	3,2	3,2	3,4	3,2	3,5
ROM PR. BUSTAD	4,9	5,0	5,1	5,5	5,2	4,8	5,6	5,2	5,3
BUSETTE PR. ROM	0,6	0,6	0,6	0,6	0,6	0,7	0,6	0,6	0,7
HUSHALD DER FØREKOMST AV KJENNETEIKNET IKKJE ER OPPGITT	-	131	147	153	113	145	294	164	177

TABELL 22. FOLKEMENGDEN ETTER ALDER, KJØNN OG TYPE BUSTADSTRØK/GRUNNKRINS. 1/11 1980

	I ALT	ALDER. ÅR										
		0-6	7-15	16-19	20-24	25-29	30-49	50-59	60-66	67-69	70-79	80 OG OVER
KOMMUNEN	4825	385	766	362	383	271	1124	511	314	135	367	207
MENN	2395	192	400	179	199	147	562	272	158	61	148	77
KVINNER	2430	193	366	183	184	124	562	239	156	74	219	130
TYPE BUSTADSTRØK OG												
KJØNN												
TETTBYGDE STRØK	2865	252	463	211	232	168	704	294	182	71	190	98
MENN	1400	127	241	102	109	89	350	151	89	33	75	34
KVINNER	1465	125	222	109	123	79	354	143	93	38	115	64
6111 STRANDA	2565	231	412	188	224	158	637	258	159	66	159	73
MENN	1265	119	218	94	105	83	313	136	77	31	66	23
KVINNER	1300	112	194	94	119	75	324	122	82	35	93	50
6112 HELLESYLT	300	21	51	23	8	10	67	36	23	5	31	25
MENN	135	8	23	8	4	6	37	15	12	2	9	11
KVINNER	165	13	28	15	4	4	30	21	11	3	22	14
SPREIDTBYGDE STRØK	1955	133	303	150	150	101	420	217	132	64	177	108
MENN	994	65	159	77	90	57	212	121	69	28	73	43
KVINNER	961	68	144	73	60	44	208	96	63	36	104	65
UOPPGITT BUSTADSTRØK ...	5	-	-	1	1	2	-	-	-	-	-	1
GRUNNKRINS OG KJØNN												
01 STRANDA/LIABYGDA	3769	317	614	288	324	217	931	386	238	100	243	111
MENN	1889	160	330	146	174	113	461	204	120	43	101	37
KVINNER	1880	157	284	142	150	104	470	182	118	57	142	74
0101 LIABYGDA	255	21	38	14	26	14	57	30	19	6	20	10
MENN	130	12	15	6	19	8	25	17	12	2	11	3
KVINNER	125	9	23	8	7	6	32	13	7	4	9	7
0102 ØDEGARD/LANGLO ..	368	37	81	24	32	22	111	30	10	1	14	6
MENN	180	21	38	11	12	12	56	16	6	1	4	3
KVINNER	188	16	43	13	20	10	55	14	4	-	10	3
0103 LANGLO	180	25	32	9	12	13	44	18	11	5	6	5
MENN	87	13	15	5	5	4	23	11	5	2	2	2
KVINNER	93	12	17	4	7	9	21	7	6	3	4	3
0104 STORGJERDE	372	43	94	29	19	17	133	22	9	1	3	2
MENN	201	18	57	19	13	9	64	14	4	1	2	-
KVINNER	171	25	37	10	6	8	69	8	5	-	1	2
0105 SLØGSTADHARKA/RIN	290	18	37	25	28	17	49	51	28	8	21	8
MENN	143	11	20	10	15	9	21	29	14	3	7	4
KVINNER	147	7	17	15	13	8	28	22	14	5	14	4
0106 RINGSTAD	428	28	46	36	45	23	83	61	31	16	31	28
MENN	192	14	21	16	21	15	34	29	17	10	9	6
KVINNER	236	14	25	20	24	8	49	32	14	6	22	22
0107 SLØGSTAD	545	37	40	42	51	38	102	57	53	31	74	20
MENN	262	20	20	22	22	20	56	26	22	11	36	7
KVINNER	283	17	20	20	29	18	46	31	31	20	38	13
0108 KJØLÅS	293	21	43	28	23	14	67	28	33	11	19	6
MENN	157	11	28	16	14	9	32	16	18	5	7	1
KVINNER	136	10	15	12	9	5	35	12	15	6	12	5
0109 HAGEN/HELSEMFELTE	388	38	85	22	46	30	112	29	11	4	7	4
MENN	207	20	48	12	23	14	58	18	7	1	4	2
KVINNER	181	18	37	10	23	16	54	11	4	3	3	2
0110 BYGDA	110	4	19	12	6	4	29	10	9	3	10	4
MENN	53	1	11	6	4	1	16	3	4	2	4	1
KVINNER	57	3	8	6	2	3	13	7	5	1	6	3
0111 FURSET	183	17	32	15	13	13	43	22	5	5	11	7
MENN	93	5	18	7	9	7	22	10	4	2	4	5
KVINNER	90	12	14	8	4	6	21	12	1	3	7	2
0112 HELSTAD	248	19	51	21	13	10	73	15	14	6	21	5
MENN	129	11	29	12	9	4	38	9	6	1	9	1
KVINNER	119	8	22	9	4	6	35	6	8	5	12	4
0113 FJØRSTAD	109	9	16	11	10	2	28	13	5	3	6	6
MENN	55	3	10	4	8	1	16	6	1	2	2	2
KVINNER	54	6	6	7	2	1	12	7	4	1	4	4
02 SYNLYVEN/GEIRANGER .	1051	68	152	73	58	52	193	125	76	35	124	95
MENN	505	32	70	33	25	33	101	68	38	18	47	40
KVINNER	546	36	82	40	33	19	92	57	38	17	77	55
0201 HELLESYLT	354	22	53	27	11	12	76	45	28	9	42	29
MENN	164	9	25	9	6	7	42	20	16	5	13	12
KVINNER	190	13	28	18	5	5	34	25	12	4	29	17
0202 TRONSTAD	188	23	34	11	12	3	38	12	15	7	19	14
MENN	87	10	13	8	5	1	17	9	6	4	8	6
KVINNER	101	13	21	3	7	2	21	3	9	3	11	8
0203 HAUGE	86	5	9	1	4	8	11	10	11	5	12	10
MENN	45	3	5	1	2	6	6	6	5	3	4	4
KVINNER	41	2	4	-	2	2	5	4	6	2	8	6
0204 BJØRDAL/FRØYSA ..	147	9	15	14	8	11	16	30	7	6	15	16
MENN	71	3	5	8	4	7	10	17	1	3	8	5
KVINNER	76	6	10	6	4	4	6	13	6	3	7	11
0205 GEIRANGER	276	9	41	20	23	18	52	28	15	8	36	26
MENN	138	7	22	7	8	12	26	16	10	3	14	13
KVINNER	138	2	19	13	15	6	26	12	5	5	22	13
UOPPGITT HEIMSTAD	5	-	-	1	1	2	-	-	-	-	-	1

TABELL 23. YRKESAKTIVE 16 ÅR OG OVER, ETTER NÆRING, KJØNN OG TYPE BUSTADSTRØK/GRUNNKRINS. 1/11 1980

I ALT	JORD- BRUK, SKOG- BRUK, FISKE OG FANGST	INDU- STRI OG BERG- VERKS- DRIFT	KRAFT- OG VASS- FOR- SYNING	BYGGJE- OG ANLEGG- VERK- SEMD	VARE- HANDEL, HOTELL- OG RES- TAURANT- VERK- SEMD	TRANSPORT, LAGRING, POST OG TELE- KOMMUNI- KASJONAR	BANK-, FI- NANS- OG RINGSVERK- SEMD, EIGED-- DRIFT OG FORR.MESS. TENESTE- YTING	OFFENTLEG, SOSIAL OG PRIVAT TENESTE- YTING	UOPP- GITT NÆRING	
KOMMUNEN	2633	363	998	22	134	339	142	82	532	21
MENN	1465	223	601	22	125	132	116	40	197	9
KVINNER	1168	140	397	-	9	207	26	42	335	12
TYPE BUSTADSTRØK OG KJØNN										
TETTBYGDE STRØK	1564	42	665	15	84	221	83	63	387	4
MENN	843	25	393	15	77	83	69	31	150	-
KVINNER	721	17	272	-	7	138	14	32	237	4
6111 STRANDA	1418	34	609	13	81	201	68	56	353	3
MENN	763	21	358	13	74	76	55	29	137	-
KVINNER	655	13	251	-	7	125	13	27	216	3
6112 HELLESYLT	146	8	56	2	3	20	15	7	34	1
MENN	80	4	35	2	3	7	14	2	13	-
KVINNER	66	4	21	-	-	13	1	5	21	1
SPREIDTBYGDE STRØK	1066	321	331	7	50	117	59	19	145	17
MENN	622	198	208	7	48	49	47	9	47	9
KVINNER	444	123	123	-	2	68	12	10	98	8
UOPPGITT BUSTADSTRØK	3	-	2	-	-	1	-	-	-	-
GRUNNKRINS OG KJØNN										
01 STRANDA/LIABYGDA	2097	177	889	19	110	257	102	70	460	13
MENN	1158	110	529	19	101	100	84	36	173	6
KVINNER	939	67	360	-	9	157	18	34	287	7
0101 LIABYGDA	151	31	55	1	8	11	10	3	25	7
MENN	88	20	37	1	7	3	7	1	7	5
KVINNER	63	11	18	-	1	8	3	2	18	2
0102 ØDEGARD/LANGLO	200	14	94	-	10	24	9	6	43	-
MENN	104	6	54	-	10	9	6	3	16	-
KVINNER	96	8	40	-	-	15	3	3	27	-
0103 LANGLO	101	3	35	-	2	8	6	5	42	-
MENN	55	3	24	-	2	2	3	4	17	-
KVINNER	46	-	11	-	-	6	3	1	25	-
0104 STORGJERDE	187	2	61	3	12	29	14	10	55	1
MENN	115	2	40	3	11	14	14	5	26	-
KVINNER	72	-	21	-	1	15	-	5	29	1
0105 SLØGSTADMARKA/RING	181	4	86	1	9	22	6	3	49	1
MENN	96	2	54	1	8	6	5	2	18	-
KVINNER	85	2	32	-	1	16	1	1	31	1
0106 RINGSTAD	233	6	99	2	10	38	5	8	65	-
MENN	120	4	58	2	8	15	5	3	25	-
KVINNER	113	2	41	-	2	23	-	5	40	-
0107 SLØGSTAD	295	3	162	5	10	38	14	10	52	1
MENN	154	3	90	5	10	15	10	5	16	-
KVINNER	141	-	72	-	-	23	4	5	36	1
0108 KJØLÅS	174	18	66	1	17	25	9	7	30	1
MENN	98	12	39	1	16	12	7	3	8	-
KVINNER	76	6	27	-	1	13	2	4	22	1
0109 HAGEN/HELSEMFELTET	228	7	87	2	14	37	16	15	50	-
MENN	128	5	49	2	12	16	14	9	21	-
KVINNER	100	2	38	-	2	21	2	6	29	-
0110 BYGDA	63	17	18	-	7	9	2	1	9	-
MENN	34	12	9	-	7	3	2	-	1	-
KVINNER	29	5	9	-	-	6	-	1	8	-
0111 FURSET	94	17	45	1	5	6	4	1	15	-
MENN	52	10	25	1	4	2	4	1	5	-
KVINNER	42	7	20	-	1	4	-	-	10	-
0112 HELSTAD	133	32	59	3	4	9	4	1	19	2
MENN	80	21	34	3	4	3	4	-	10	1
KVINNER	53	11	25	-	-	6	-	1	9	1
0113 FJØRSTAD	57	23	22	-	2	1	3	-	6	-
MENN	34	10	16	-	2	-	3	-	3	-
KVINNER	23	13	6	-	-	1	-	-	3	-
02 SYNNYLVEN/GEIRANGER ..	533	186	107	3	24	81	40	12	72	8
MENN	307	113	72	3	24	32	32	4	24	3
KVINNER	226	73	35	-	-	49	8	8	48	5
0201 HELLESYLT	180	29	62	2	4	22	15	7	37	2
MENN	103	20	39	2	4	8	14	2	13	1
KVINNER	77	9	23	-	-	14	1	5	24	1
0202 TRØNSTAD	85	44	18	1	7	2	4	1	6	2
MENN	48	25	10	1	7	-	1	1	2	1
KVINNER	37	19	8	-	-	2	3	-	4	1
0203 HAUGE	48	27	11	-	1	3	2	-	3	1
MENN	28	16	9	-	1	1	1	-	-	-
KVINNER	20	11	2	-	-	2	1	-	3	1
0204 BJØRDAL/FRØYSA	79	43	12	-	6	3	8	1	6	-
MENN	51	25	10	-	6	1	7	-	2	-
KVINNER	28	18	2	-	-	2	1	1	4	-

TABELL 23 (FORTS.)

I ALT	JORD- BRUK, SKOG- BRUK, FISKE OG FANGST	INDU- STRI OG BERG- VERKS- DRIFT	KRAFT- OG VASS- FOR- SYNING	BYGGJE- OG ANLEGG- SEMD SEMD	VARE- HANDEL, HOTELL- OG RES- TAURANT- VERK- SEMD	TRANSPORT, LAGRING, POST OG TELE- KOMMUNI- KASJONAR	BANK-, FI-	OFFENTLEG, SOSIAL OG PRIVAT TENESTE- YTING	UOPP- GITT NERING	
							NANS- OG FORSIK- RINGSVERK- SEMD, EIGED.- DRIFT OG FORR.MESS. TENESTE- YTING			
0205 GEIRANGER	141	43	4	-	6	51	11	3	20	3
MENN	77	27	4	-	6	22	9	1	7	1
KVINNER	64	16	-	-	-	29	2	2	13	2
UOPPGITT HEIMSTAD	3	-	2	-	-	1	-	-	-	-

TABELL 24. TALET PÅ PRIVATHUSHALD MED UTVALDE KJENNETEIKN FOR BUSTADSTANDARD, OG DISPONERING AV PERSONBIL. BUSTADSTRØK/GRUNNKRINS. 1/11 1980

	ALLE	WC I BUSTADEN	WC UTANFOR BUSTADEN	ANNA DO	BAD I BUSTADEN	TELEFON I BUSTADEN	PIPE I BUSTADEN	BU- STADEN BYGD ETTER 1945	HUSHALD- ET EIG BUSTADEN	KJØKKEN 6 KVM OVER I BUSTADEN	HUSHALD- ET DISPO- NERER BIL
KOMMUNEN	1615	1412	39	33	1381	1056	1415	1015	1098	1310	1088
TYPE BUSTADSTRØK											
TETTBYGDE STRØK	993	882	25	4	860	608	861	721	643	803	689
6111 STRANDA	896	795	22	3	777	543	770	661	577	725	635
6112 HELLESYLT ...	97	87	3	1	83	65	91	60	66	78	54
SPREIDTBYGDE STRØK .	617	528	14	29	519	448	553	292	455	507	399
UOPPGITT BUSTADSTRØK	5	2	-	-	2	-	1	2	-	-	-
GRUNNKRINS											
01 STRANDA/LIABYGDA	1262	1122	31	10	1096	792	1100	863	849	1029	888
0101 LIABYGDA	86	80	3	1	80	54	74	57	56	70	56
0102 ØDEGARD/LANGL	119	110	-	-	109	60	101	95	72	92	91
0103 LANGLO	55	54	-	1	51	38	52	46	39	48	47
0104 STORGJERDE ..	107	101	2	-	100	69	97	104	87	95	97
0105 SLØGSTADMARKA	102	92	1	1	92	66	96	85	75	90	66
0106 RINGSTAD	148	131	1	-	123	98	114	100	90	110	94
0107 SLØGSTAD	247	202	15	-	198	150	207	132	135	188	151
0108 KJØLÅS	99	86	4	3	84	57	91	63	72	84	63
0109 HAGEN/HELSEMF	115	101	1	-	100	62	97	90	80	95	90
0110 BYGDA	31	27	2	2	26	28	29	16	27	29	26
0111 FURSET	52	50	-	-	49	40	51	27	40	43	41
0112 HELSTAD	69	61	1	2	61	53	64	31	58	60	46
0113 FJØRSTAD	32	27	1	-	23	17	27	17	18	25	20
02 SYNNYLVEN/GEIRANG	348	288	8	23	283	264	314	150	249	281	200
0201 HELLESYLT ...	119	102	3	6	99	84	112	66	82	96	64
0202 TRONSTAD	50	40	2	6	40	44	49	21	42	44	31
0203 HAUGE	34	26	-	2	26	27	31	11	26	27	16
0204 BJØRDAL/FRØYS	50	37	1	4	37	40	43	9	39	36	32
0205 GEIRANGER ...	95	83	2	5	81	69	79	43	60	78	57
UOPPGITT HEIMSTAD ..	5	2	-	-	2	-	1	2	-	-	-

OVERSYN SOM VISER KVA FOR KOMMUNE OG FOLKETELJINGSKRINS
GRUNNKRINSANE I 1980 HØYRDE TIL VED FOLKE- OG BUSTADTELJINGA I 1970¹

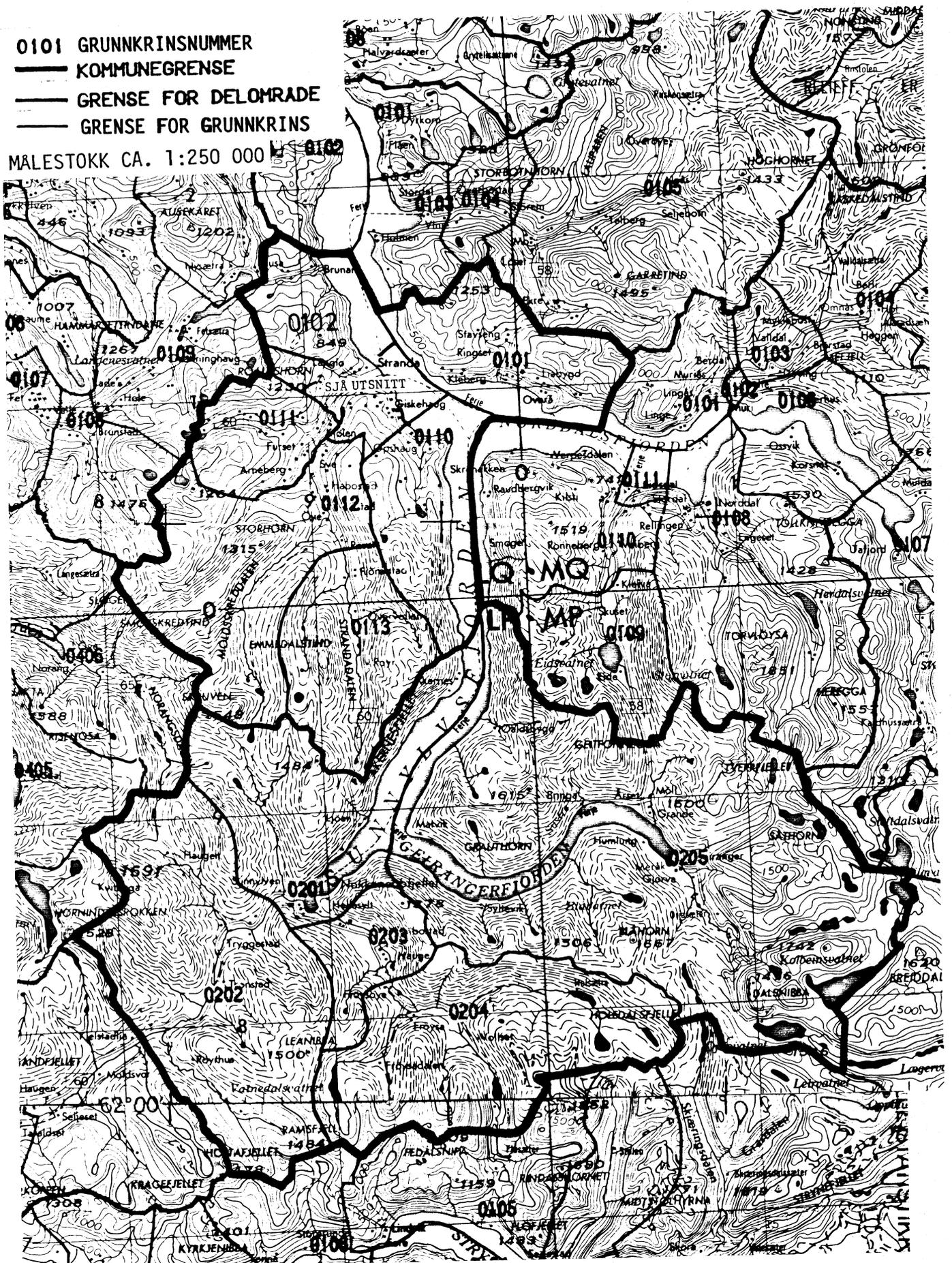
GRUNNKRINS 1980	KOMM 1970	---FOLKETELJINGSKRINS 1970---	
		HEIL KRINS	DEL AV KRINS
0101 LIABYGDA	1525	7	
0102 ØDEGARD/LANGLØ	1525		5-6
0103 LANGLØ	1525		6
0104 STORGJERDE	1525		6
0105 SLØGSTADMARKA/RINGSTAD	1525		6
0106 RINGSTAD	1525		6
0107 SLØGSTAD	1525		6
0108 KJØLÅS	1525		1,5-6
0109 HAGEN/HELSEMFELTET	1525		1,5
0110 BYGDA	1525		1
0111 FURSET	1525	4	
0112 HELSTAD	1525	3	2
0113 FJØRSTAD	1525		2
0201 HELLESYLT	1525	10-11	
0202 TRONSTAD	1525	12	
0203 HAUGE	1525	9	
0204 BJØRDAL/FRØYSA	1525	8	
0205 GEIRANGER	1525	13-14	

¹ OVERSIKTA ER FØREBELS OG KAN INNEHALDE FEIL. ENDELEG UTGAVE VIL LIGGJE FØRE I EIGE DOKUMENTASJONSHEFTE: "GRUNNKRETSE OG TETTSTEDER. DOKUMENTASJON 1980".

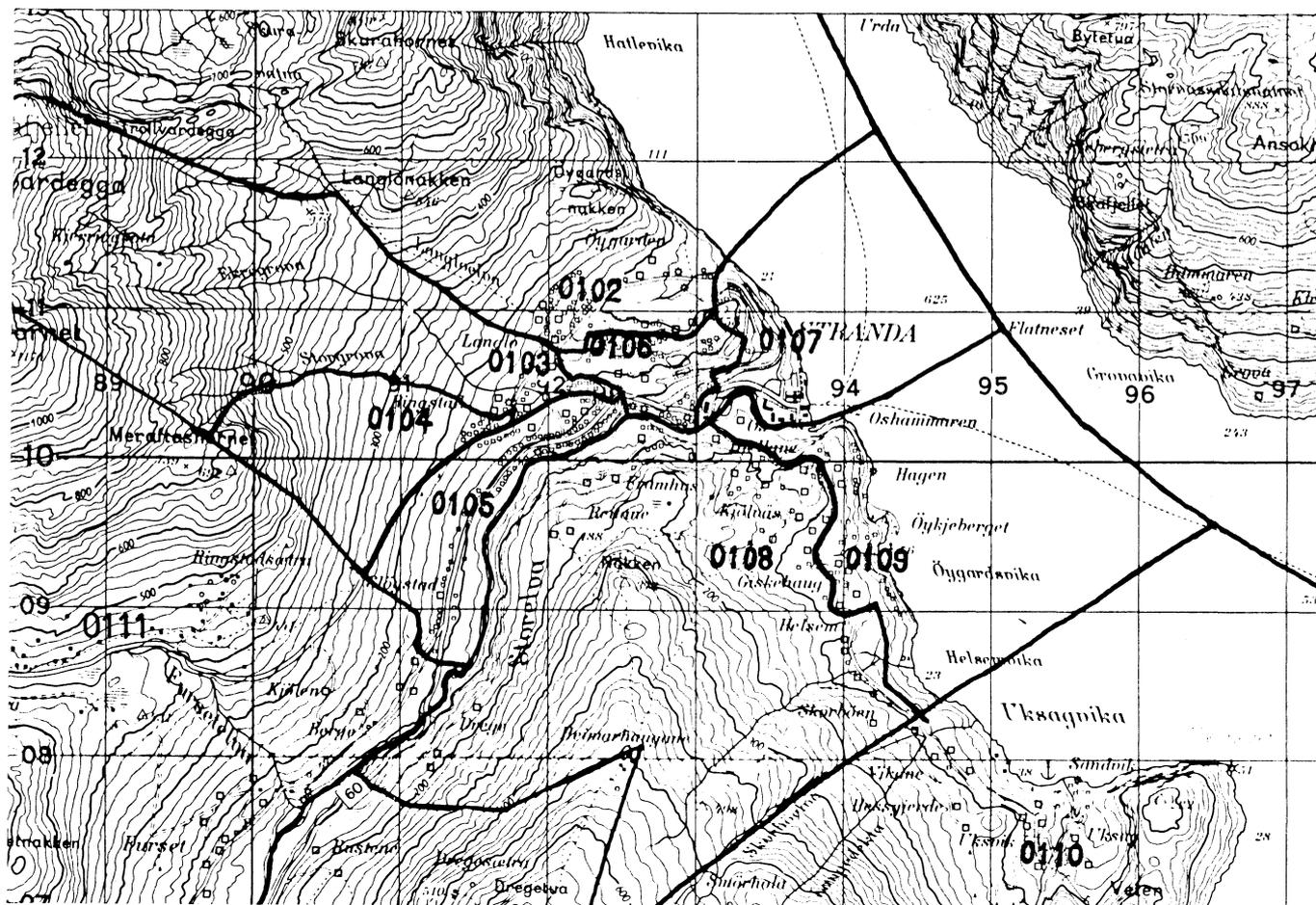
1525 STRANDA

- 0101 GRUNNKRINSNUMMER
- KOMMUNEGRENSE
- GRENSE FOR DELOMRADE
- GRENSE FOR GRUNNKRINS

MÅLESTOKK CA. 1:250 000



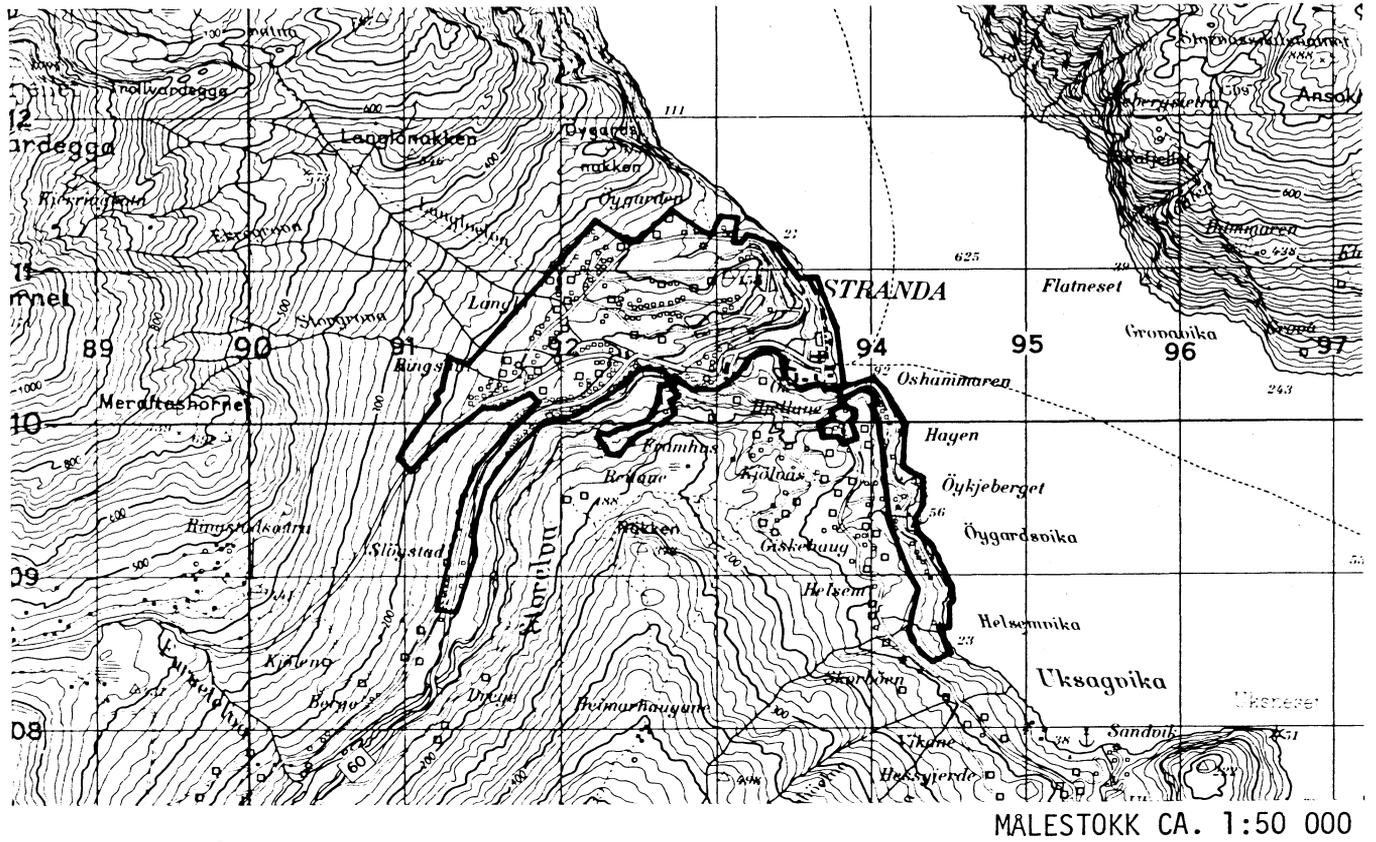
UTSNITT AV KRINSKART



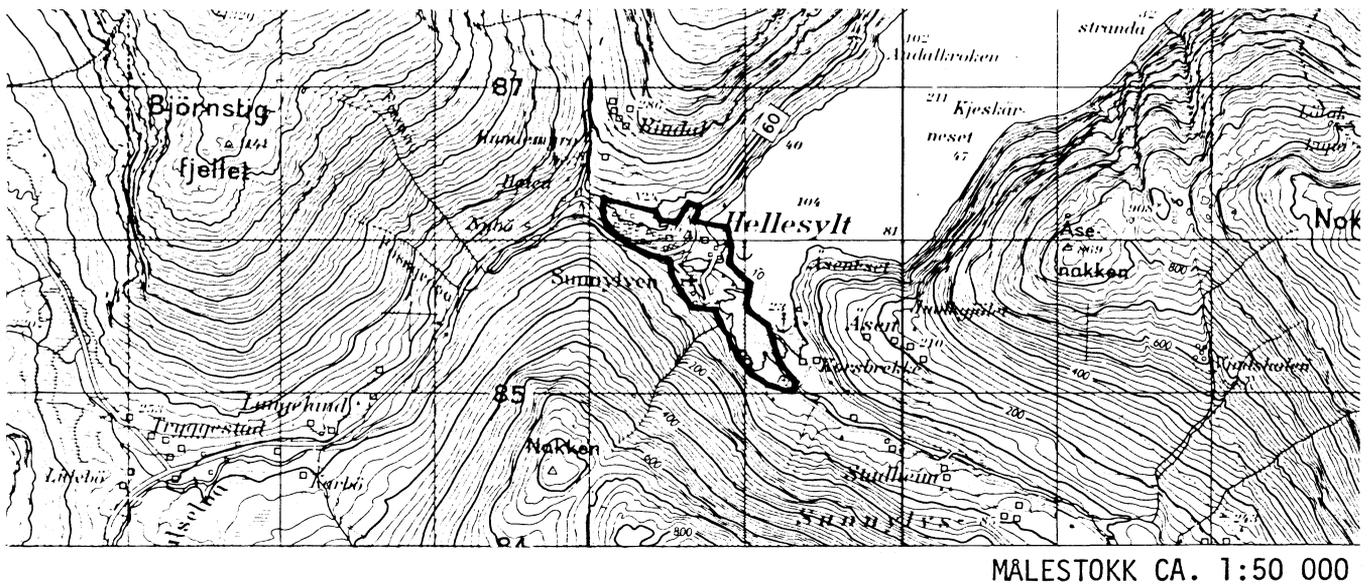
Med samtykke frå Norges geografiske oppmåling
er NGO's kartmateriale brukt som kartgrunnlag

MALESTOKK CA. 1:50 000

AVGRENSING AV STRANDA TETTSTAD



AVGRENSING AV HELLESYLT TETTSTAD



Bustadskjema

Folke- og bustadteljing 1980

Undergitt
teiepliktStatistisk
Sentralbyrå
Folke-
teljingskontoretFor kvart husvære skal det nyttast berre
ein svarkonvolutt. Alle personskjema og det utfylte
bustadskjemaet skal sendast samla i svarkonvolutten.

Lovheimel

Stortingsvedtak av 16 november 1978, med heimel i lov nr. 2 av 25 april 1907

SET KRYSS SLIK: IKKJE SLIK: BRUK HELST
BLYANT ELLER
BLÅ/SVART
KULEPENN.

H

1. Har andre som bur i husværet fått bustadskjema?

1 Nei 2 JaLes teksten under midten på
skjemaet før De held fram.2. Kor mange rom på 6m²
eller meir er det i husværet?
Ta ikkje med kjøkken, bad og gang

<input type="checkbox"/> 1 rom	<input type="checkbox"/> 5 rom
<input type="checkbox"/> 2 rom	<input type="checkbox"/> 6 rom
<input type="checkbox"/> 3 rom	<input type="checkbox"/> 7 rom
<input type="checkbox"/> 4 rom	<input type="checkbox"/> 8 rom eller fleire

3. Kor stort er husværet,
målt i kvadratmeter?

1 <input type="checkbox"/> Under 30m ²	5 <input type="checkbox"/> 60-79m ²
2 <input type="checkbox"/> 30-39m ²	6 <input type="checkbox"/> 80-99m ²
3 <input type="checkbox"/> 40-49m ²	7 <input type="checkbox"/> 100-129m ²
4 <input type="checkbox"/> 50-59m ²	8 <input type="checkbox"/> 130m ² eller meir

4. Kva slags eige-/leigeforhold er det til husværet?
Set berre eitt kryss.

1 <input type="checkbox"/> Eg/vi eig det gjennom burettslag, aksjeselskap e.l.	3 <input type="checkbox"/> Eg/vi leiger det ved vanleg leigecontrakt
2 <input type="checkbox"/> Eg/vi eig det aleine eller saman med andre	4 <input type="checkbox"/> Eg/vi leiger det gjennom arbeidet (tenestebustad)
<input type="checkbox"/>	5 <input type="checkbox"/> Eg/vi leiger det ei viss avgrensa tid
<input type="checkbox"/>	6 <input type="checkbox"/> Eg/vi leiger det på andre vilkår enn dei som er nemnde ovanfor

5. Kor stort kjøkken er det i husværet?

1 <input type="checkbox"/> Kjøkkenet er 6m ² eller større	3 <input type="checkbox"/> Det er ikkje kjøkken i husværet
2 <input type="checkbox"/> Kjøkkenet er mindre enn 6m ²	

6. Kva slags WC/do har dei som bur i husværet
tilgjenge til?

1 <input type="checkbox"/> Vassklosett i husværet	2 <input type="checkbox"/> Vassklosett utanfor husværet
3 <input type="checkbox"/> Annan do	

7. Kva er viktigaste kjelda for oppvarming av husværet?

1 <input type="checkbox"/> Sentralvarme (radiatorar e.l.)	3 <input type="checkbox"/> Omnar for flytande brensel (olje, parafin e.l.)
2 <input type="checkbox"/> Elektriske omnar, varmekablar e.l.	4 <input type="checkbox"/> Omnar for fast brensel (ved, kòks e.l.)

Spørsmål 8 - 15 nedanfor skal De og svare på

Dersom det er motteke eitt bustadskjema i
husværet, fyller De det ut og sender det tilbake
i svarkonvolutten saman med alle person-
skjema.Dersom fleire i husværet har motteke bustad-
skjema og svarkonvolutt, så gjer følgjande:

1. Ta kontakt med den (dei) andre som har motteke bustadskjema.
2. Fyll ut eitt av bustadskjema.
3. Send dette skjemaet saman med dei utfylte personskjema tilbake i same svarkonvolutten.

8. Er det pipe i husværet?

1 Ja 2 Nei9. Er det montert brenselomn
eller peis i husværet?1 Ja 2 Nei10. Er det bad eller dusj i
husværet?1 Ja 2 Nei11. Er det telefon i
husværet?1 Ja 2 Nei12. Rår nokon av dei som bur
i husværet over personbil?1 Ja 2 Nei

H

13. Kva slags hus ligg husværet i? Sjå rettleiinga.

1 <input type="checkbox"/> Våningshus knytt til gardsdrift (hovudbygning, kårbustad, forpaktarbustad e.l.)	5 <input type="checkbox"/> Anna bustadbygg med mindre enn 3 etasjar
2 <input type="checkbox"/> Frittliggjande einbustad (einbustad med minst ein halv meters avstand til næraste hus)	6 <input type="checkbox"/> Blokk, leigegård eller anna bustadbygg med 3 etasjar eller meir
3 <input type="checkbox"/> Hus i kjede, rekkjehus, terrassehus eller vertikalt delt tomannsbustad	7 <input type="checkbox"/> Forretningsbygg, verkstadbygg e.l.
4 <input type="checkbox"/> Horisontalt delt tomannsbustad	8 <input type="checkbox"/> Hotell, pensjonat, aldersheim, barneheim, sjukehus, militærforlegning eller anna bygg for felleshushald

14. Når vart huset bygd?

1 <input type="checkbox"/> 1900 eller før	5 <input type="checkbox"/> 1946 - 1950
2 <input type="checkbox"/> 1901 - 1920	6 <input type="checkbox"/> 1951 - 1960
3 <input type="checkbox"/> 1921 - 1940	7 <input type="checkbox"/> 1961 - 1970
4 <input type="checkbox"/> 1941 - 1945	8 <input type="checkbox"/> 1971 - 1980

15. Kor mange husvære er det i huset? Rettleiinga fortel kva vi meiner med hus og husvære.

 1 husvære 2 husvære 3 husvære 4 husvære 5 husvære
Dersom det er 6 husvære eller fleire,
før opp talet her →

Personskjema

Folke- og bustadteljing 1980

Undergitt
teiepliktStatistisk
Sentralbyrå
Folke-
teljingskontoretSend skjemaet tilbake i svarkonvolutt
som mottakaren av bustadskjemaet
har fått.

Lovheimel:

Stortingsvedtak av 16. november 1978, med heimel i lov nr. 2 av 25. april 1907.

SET KRYSS SLIK: IKKJE SLIK: BRUK HELST
BLYANT ELLER
BLÅ/SVART
KULEPENN.

H

1. Kven bur De saman med i husværet? Rettleiinga fortel kva vi meiner med eit husvære
Set fleire kryss om nødvendig.

- | | |
|--|--|
| 1 <input type="checkbox"/> Ingen | 4 <input type="checkbox"/> Dotter, son |
| 2 <input type="checkbox"/> Ektemake | 5 <input type="checkbox"/> Mor, far |
| 3 <input type="checkbox"/> Person eg er forlova med,
eller lev saman med
(utan formelt ekteskap) | 6 <input type="checkbox"/> Sysken, svigerforeldre, barnebarn,
svoger, svigerinne, svigerbarn, tante,
onkel, nevø, niese, besteforeldre |
| | 7 <input type="checkbox"/> Andre personar |

**2. Kva for trussamfunn
er De tilslutta?**

- | |
|---|
| 1 <input type="checkbox"/> Den norske kyrkja
(statskyrkja) |
| 2 <input type="checkbox"/> Trussamfunn utanfor
Den norske kyrkja |
| 3 <input type="checkbox"/> Ikkje tilslutta noko
trussamfunn |

3. Utanlandsk utdanning.

Dette spørsmålet skal berre dei svare på som har teke utdanning utanfor Noreg.
Dei som budde i Noreg i 1970 skal ikkje føre opp utanlandsk utdanning teke før 1970.

Før opp viktigaste utdanninga, i kva for land ho er fullført, og kor lang skolegang De har i utlandet.

Utdanning

Land

Samla skolegang i utlandet (talet på år)

4. Kva var viktigaste kjelda Dykkar til livsopphald i året frå 1. nov. -79 til 31. okt. -80?
Set berre eitt kryss.

- | | |
|--|--|
| 1 <input type="checkbox"/> Inntekta frå eige arbeid, eller arbeidet til andre personar (t.d. ektemake, foreldre) | 4 <input type="checkbox"/> Stipend, lån, formue, føderåd, leigeinntekt eller anna formuesinntekt |
| 2 <input type="checkbox"/> Verneplikts-/sivilteneste | |
| 3 <input type="checkbox"/> Pensjon, trygd | |

5. Utførte De inntektsgivande arbeid i minst 100 timar i året frå 1. nov. -79 til 31. okt. -80?

Arbeid som ein familiemedlem gjer i ei familiebedrift (t.d. gardsbruk, butikk) blir og rekna som inntektsgivande arbeid.

- | | |
|-------------------------------|--------------------------------|
| 1 <input type="checkbox"/> Ja | 2 <input type="checkbox"/> Nei |
| Sjå rettleiinga. | |

Spørsmål 6 - 15 gjeld inntektsgivande arbeid. Berre dei som har svart "Ja" på spørsmål 5 skal svare på desse.**6. Før opp namn og adresse på den arbeidsstaden (bedrifta) der De utførte inntektsgivande arbeid lengst tid i året frå 1. nov. -79 til 31. okt. -80.** Med bedrift meiner vi t.d. butikk, kontor, gardsbruk, fabrikk e.l. Sjå rettleiinga.

Namn

Adresse

Poststad

7. Gjer greie for verksemda på denne arbeidsstaden så nøye som råd er. Skriv t.d. jordbruk, produksjon av møbel, leigebiltransport, bokhandel, sal av bilar e.l.

Verksemd

8. Kva for yrke (tittel) hadde De på denne arbeidsstaden? Skriv t.d. heimhjelp, røreggjjar, sjukepleiar, damefrisør, reklamekonsulent, platearbeidar, reingjeringshjelp e.l.

Yrke

9. Korleis er /var De knytt til arbeidsstaden De har nemnt i spørsmål 6?

- | | |
|--|---|
| 1 <input type="checkbox"/> Som fast eller mellombels tilsett | 3 <input type="checkbox"/> Som familiemedlem utan fast løn i familiebedrift |
| 2 <input type="checkbox"/> Som sjølvstendig (eigar) | |

10. Kor mange timar inntektsgivande arbeid utførte De i året frå 1. nov. -79 til 31. okt. -80?
Ta med alt inntektsgivande arbeid De utførte i heile perioden.

- | | |
|---|---|
| 1 <input type="checkbox"/> 100 - 499 arbeidstimar | 3 <input type="checkbox"/> 1000 - 1299 arbeidstimar |
| 2 <input type="checkbox"/> 500 - 999 arbeidstimar | 4 <input type="checkbox"/> 1300 arbeidstimar eller fleire |

H

11. Kor mange timar inntektsgivande arbeid utførte De i veka 25. - 31. okt.?

- | | | |
|--|--|--|
| 1 <input type="checkbox"/> Ingen, arbeide ikkje denne veka | 2 <input type="checkbox"/> 1 - 9 timar | 4 <input type="checkbox"/> 20 - 29 timar |
| Arbeide De ikkje denne veka, skal De ikkje fylle ut resten av skjemaet | 3 <input type="checkbox"/> 10 - 19 timar | 5 <input type="checkbox"/> 30 timar eller fleire |

12. Kvar møtte De på arbeid i veka 25. - 31. okt.?

- | | |
|--|---|
| 1 <input type="checkbox"/> Eg møtte fast på same arbeidsstaden/adressa som eg har ført opp på spørsmål 6 | 3 <input type="checkbox"/> Eg møtte på ulike stader denne veka |
| 2 <input type="checkbox"/> Eg møtte fast på ein annan stad | Møtte De på ulike stader denne veka, skal De ikkje fylle ut resten av skjemaet. |
| kommune | |
| (Skriv namnet på kommunen) | |

13. Kor ofte reiste eller gjekk De frå heimstaden Dykkar til arbeidsstaden i veka 25. - 31. okt.?
Sjå rettleiinga

- | | |
|---|---|
| 1 <input type="checkbox"/> 1 gong | 3 <input type="checkbox"/> 4 gonger eller fleire |
| 2 <input type="checkbox"/> 2 - 3 gonger | 4 <input type="checkbox"/> Var ikkje på heimstaden denne veka |

14. Kor lang tid brukte De til vanleg frå heimstaden Dykkar til arbeidsstaden (ein veg) i veka 25. - 31. okt.?

- | | |
|---|---|
| 1 <input type="checkbox"/> 0 - 14 min. | 3 <input type="checkbox"/> 30 - 44 min. |
| 2 <input type="checkbox"/> 15 - 29 min. | 4 <input type="checkbox"/> 45 min. eller meir |

15. Kva for transportmiddel brukte De til vanleg frå heimstaden til arbeidsstaden (ein veg) i veka 25. - 31. okt.? Set fleire kryss om nødvendig.

- | | | |
|---------------------------------|---|--|
| 1 <input type="checkbox"/> Bil | 3 <input type="checkbox"/> Tog, trikk, T-bane | 5 <input type="checkbox"/> Brukte sykkel. Gjekk i meir enn 10 min. |
| 2 <input type="checkbox"/> Buss | 4 <input type="checkbox"/> Båt | 6 <input type="checkbox"/> Anna |